

LE CREUSOT - AUXERRE - NEVERS - DIJON - MÂCON - CHALON-SUR-SAÔNE

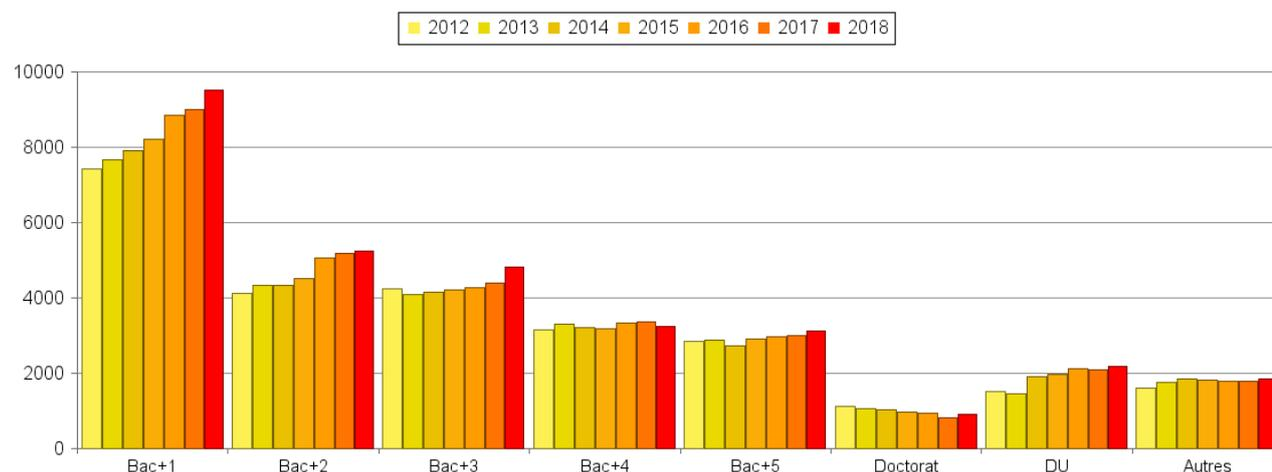
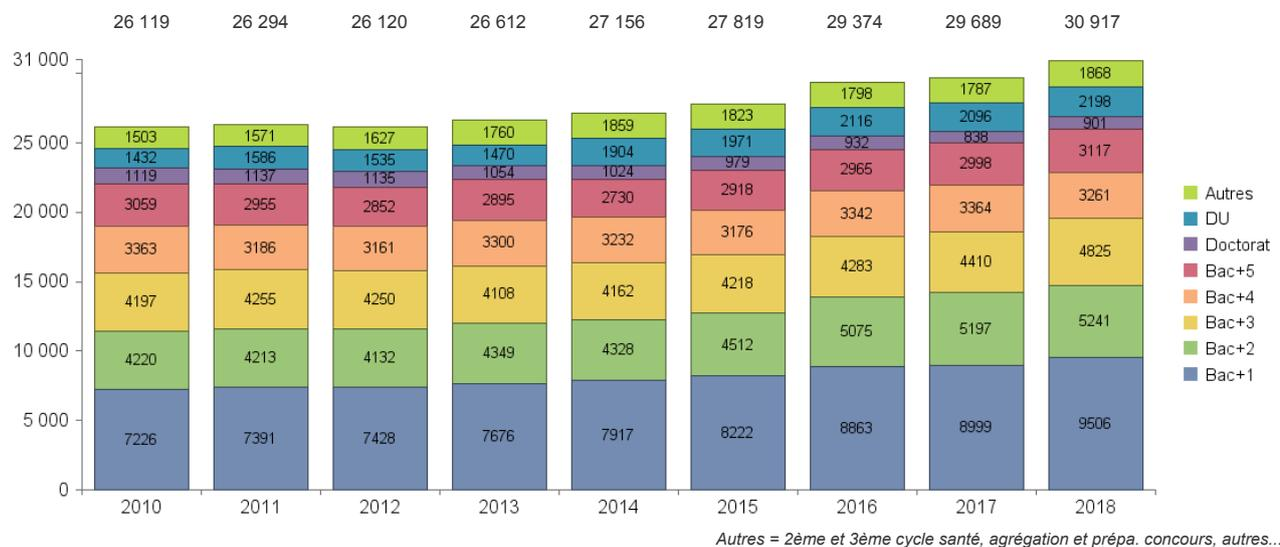


université de Bourgogne

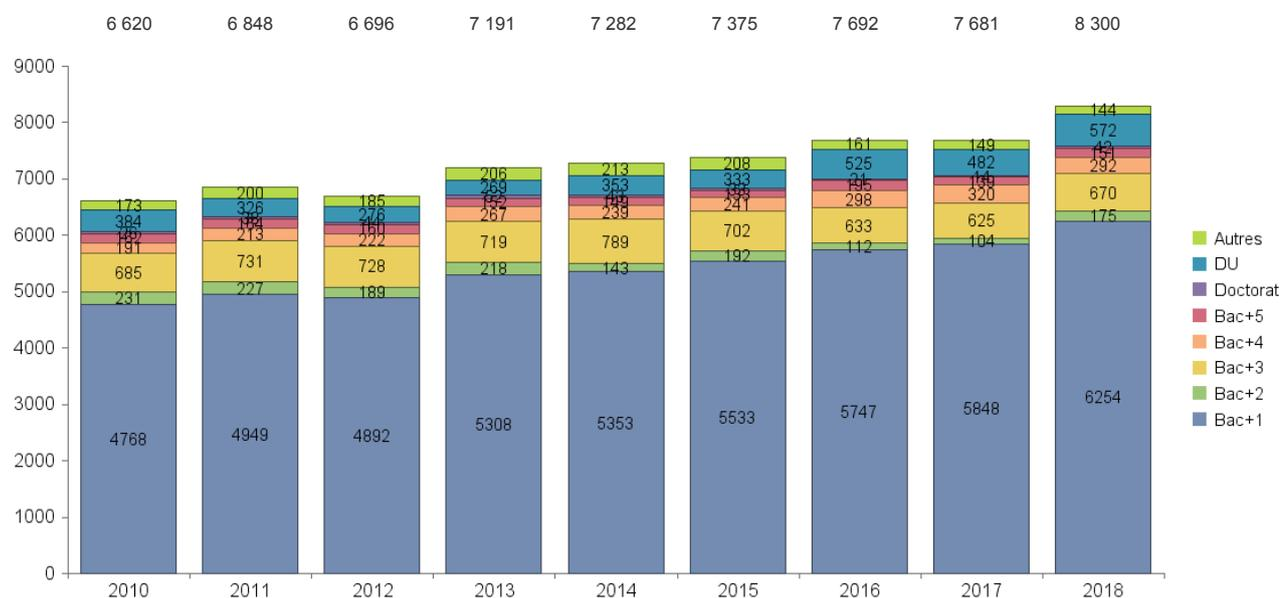
Les étudiants de l'université de Bourgogne

CHIFFRES CLÉS DES EFFECTIFS 2018-2019

30 917 étudiants à l'uB au 15/01/2019 soit une hausse de +4,1 % par rapport à l'année précédente



Flux entrant à l'uB (hors CPGE) : 8 300 étudiants à la rentrée 2018, soit +8,1% par rapport à 2017 +7% d'étudiants entrants en 1ère année

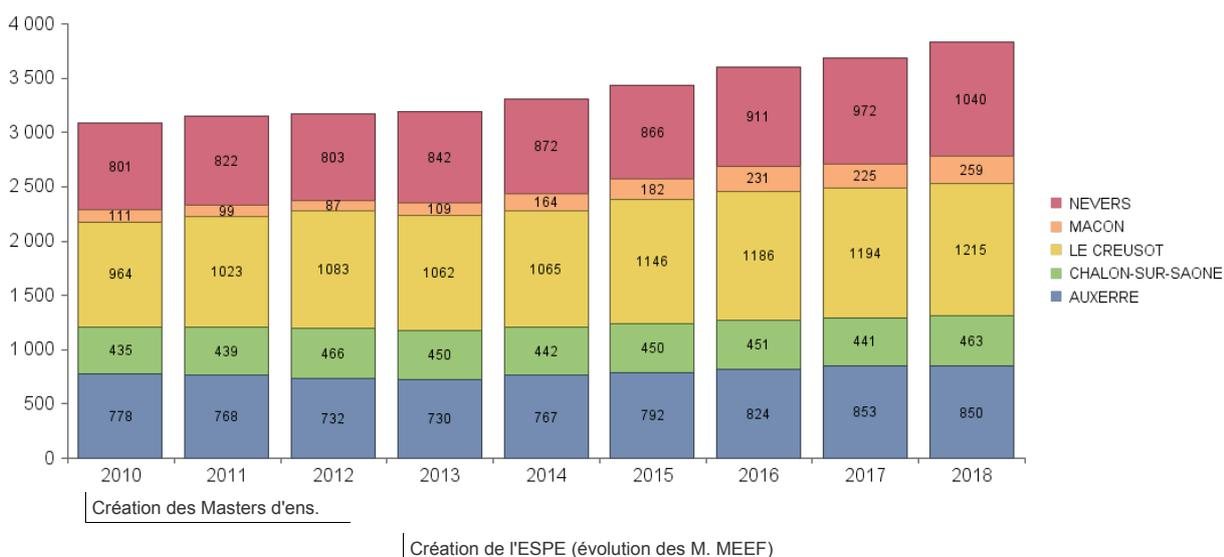


Inscriptions principales enregistrées au 15/01/2019

12% d'étudiants dans les sites territoriaux

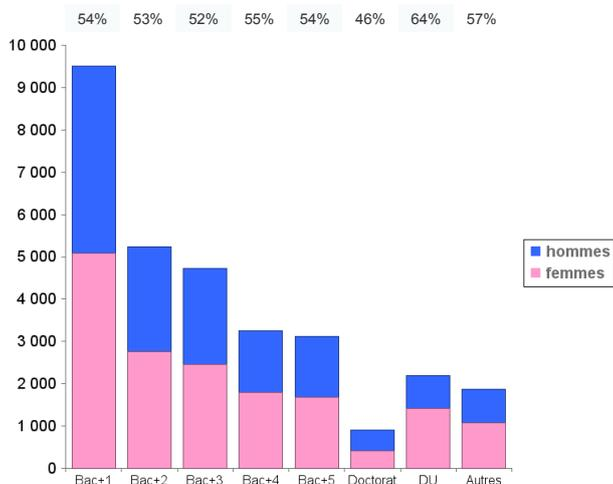
	2010	2011	2012	2013	2014	2015	2016	2017	2018	% évo 2018 / 2017
Autres (capacité, DU...)	91	95	67	82	112	92	93	106	100	-5,7%
DUT	347	373	385	373	349	396	429	447	484	8,3%
Licence Prof.	95	100	83	85	91	94	87	91	84	-7,7%
Master / Ingénieur	245	200	197	190	215	210	215	209	182	-12,9%
AUXERRE	778	768	732	730	767	792	824	853	850	-0,4%
Autres (capacité, DU...)	45	41	46	30	58	49	55	51	56	9,8%
DUT	265	269	295	292	260	282	267	282	307	8,9%
Licence Prof.	114	112	96	109	109	98	111	97	85	-12,4%
Master / Ingénieur	11	17	29	19	15	21	18	11	15	36,4%
CHALON-SUR-SAONE	435	439	466	450	442	450	451	441	463	5,0%
Autres (capacité, DU...)	37	41	20	18	33	35	29	8	10	25,0%
DUT	526	523	551	562	515	553	568	583	617	5,8%
Licence	236	290	335	329	361	405	412	403	403	0,0%
Licence Prof.	96	93	114	95	101	103	111	111	105	-5,4%
Master / Ingénieur	69	76	63	58	55	50	66	89	80	-10,1%
LE CREUSOT	964	1023	1083	1062	1065	1146	1186	1194	1215	1,8%
Autres (capacité, DU...)		13	17	4	42	17	45	50	63	26,0%
Licence Prof.			5	9	18	21	22	21	21	0,0%
Master / Ingénieur	111	86	65	96	104	144	164	154	175	13,6%
MACON	111	99	87	109	164	182	231	225	259	15,1%
Autres (capacité, DU...)	34	51	45	41	45	29	41	45	42	-6,7%
Licence	143	138	146	146	134	141	146	198	231	16,7%
Master / Ingénieur	624	633	612	655	693	696	724	729	767	5,2%
NEVERS	801	822	803	842	872	866	911	972	1040	7,0%
Total effectifs des sites territoriaux	3 089	3 151	3 171	3 193	3 310	3 436	3 603	3 685	3 827	3,9%
	2010	2011	2012	2013	2014	2015	2016	2017	2018	% évo 2018 / 2017
Site de DIJON	22 194	22 342	22 918	23 390	23 846	24 383	25 771	26 003	27 090	4,2%

A noter : Intégration de l'IUFM à la rentrée 2008 - Création des masters d'enseignement à la rentrée 2010 - Création de l'ESPE et des nouveaux masters MEEF à la rentrée 2013
Rattachement des masters MEEF 2D à l'ESPE et création des DU Formation Adaptée Ens. à la rentrée 2014

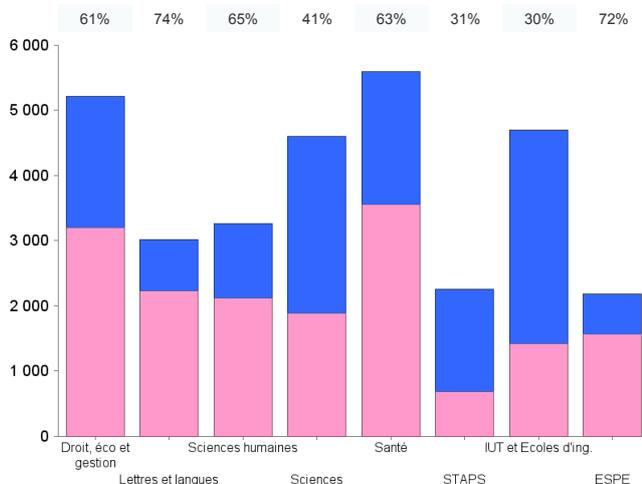


54% de femmes au sein de la population étudiante en 2018-2019

Part des femmes selon le niveau d'études

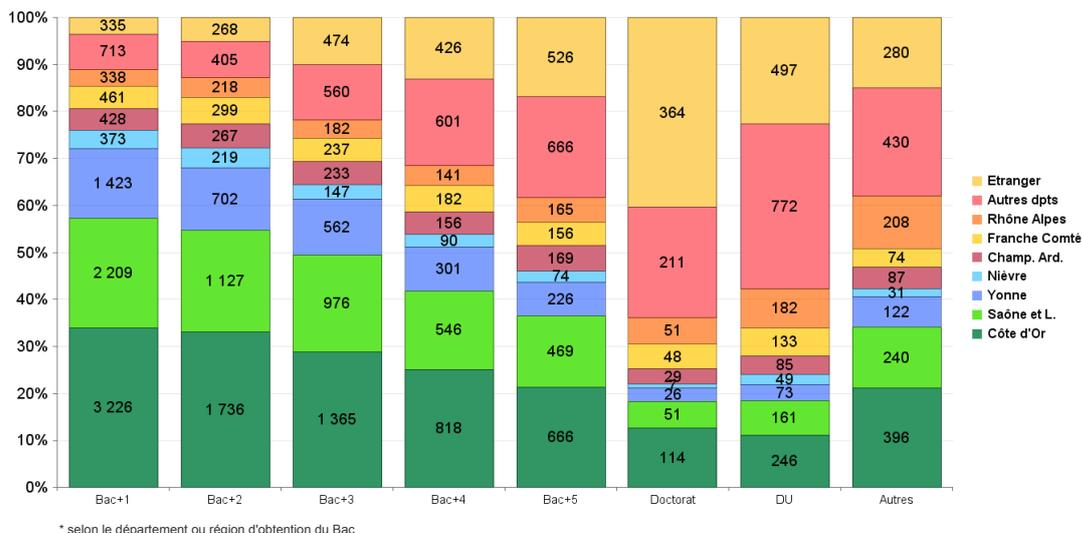


Part des femmes selon la composante



61% de Bourguignons à l'uB en 2018-2019

Origine géographique des étudiants selon le niveau d'études*



* selon le département ou région d'obtention du Bac

Origine géographique des étudiants selon la composante*

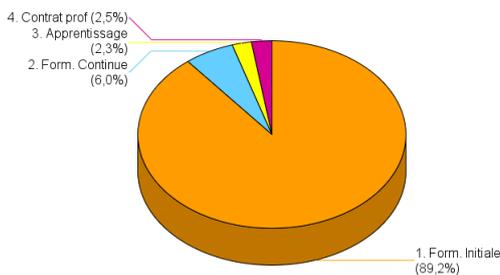


Caractéristiques des étudiants de l'uB en 2018-2019

Inscriptions principales enregistrées au 15/01/2019

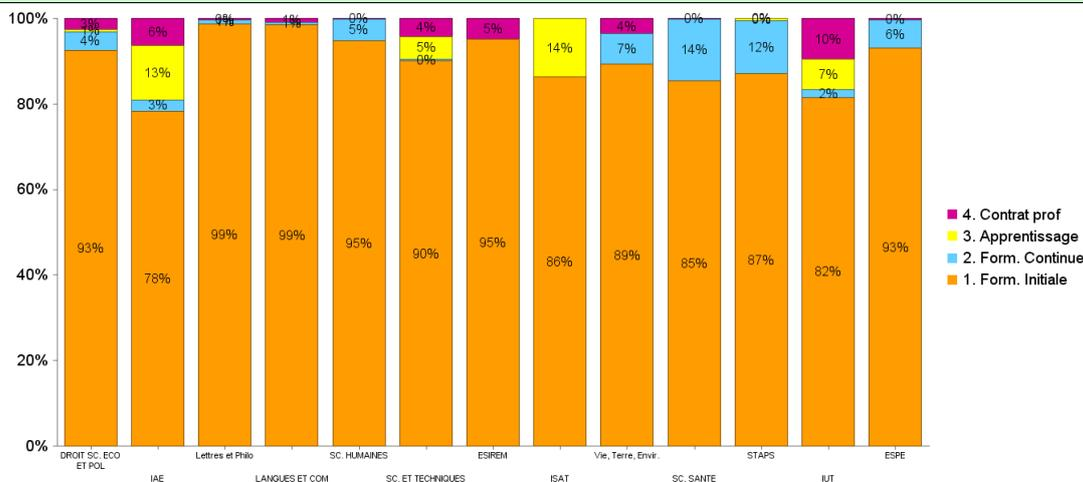
Près de 11% des étudiants sont inscrits en formation continue, apprentissage ou en contrat prof.

	2016	2017	2018	% évo 2018 / 2017
1. Form. Initiale	26 404	26 600	27 579	3,7%
2. Form. Continue	1 754	1 753	1 854	5,8%
3. Apprentissage	569	613	721	17,6%
4. Contrat prof	647	723	763	5,5%
TOTAL	29 374	29 689	30 917	4,1%

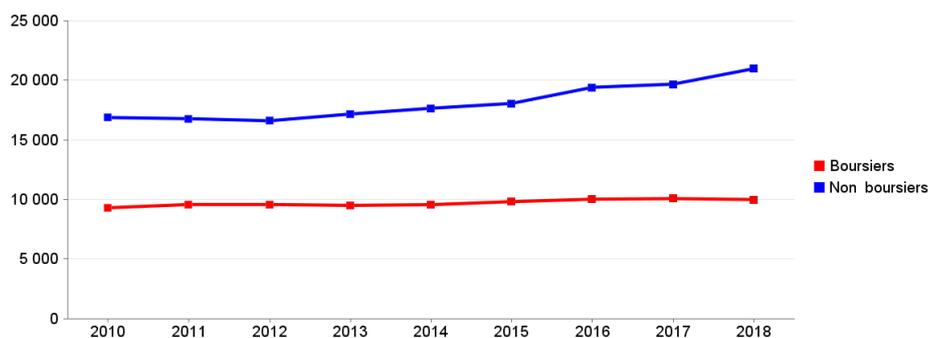


hausse des étudiants en formation continue, en contrats prof et en apprentissage

Le régime d'inscription des étudiants 2018-2019 par composante



32% d'étudiants boursiers sur critères sociaux en 2018-2019



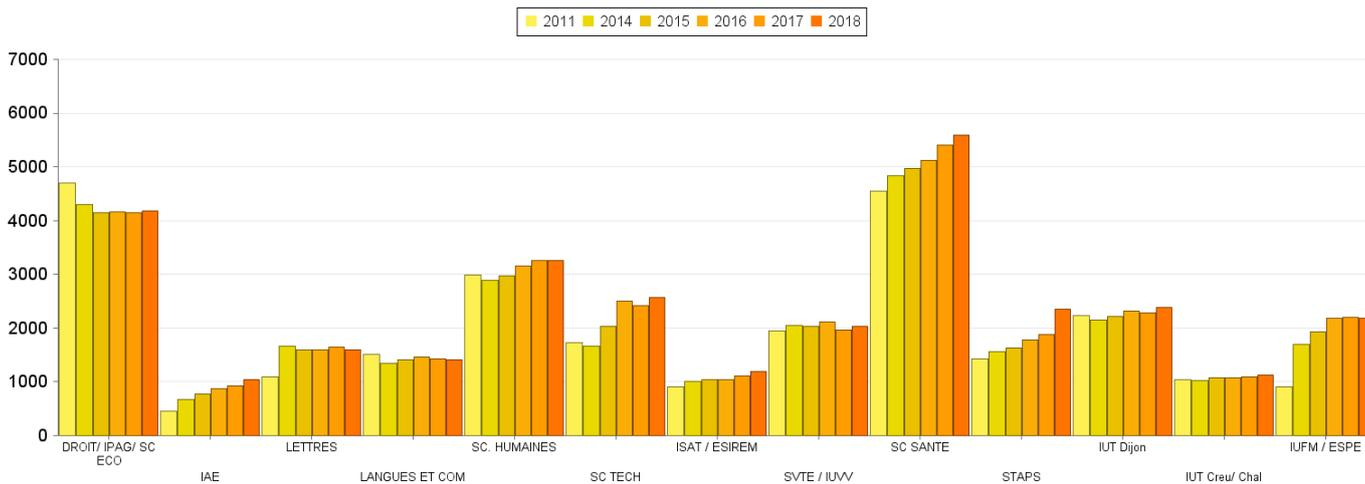
Près de 47% du flux entrant d'étudiants en 1ère année est boursier (hors CPGE)

	2010	%	2011	%	2012	%	2013	%	2014	%	2015	%	2016	%	2017	%	2018	%
DROIT SC. ECO ET POL	438	51,9%	494	51,8%	452	51,9%	489	53,3%	489	53,8%	449	55,8%	529	59,8%	459	53,0%	478	53,2%
IAE									40	54,1%	47	49,0%	63	44,1%	61	40,1%	82	43,6%
Lettres et Philo	55	41,7%	45	46,9%	82	41,8%	107	45,1%	99	40,6%	99	43,6%	108	50,9%	109	51,7%	81	39,9%
LANGUES ET COM	197	54,9%	228	57,9%	158	59,6%	203	55,9%	171	53,1%	210	59,5%	225	63,6%	223	59,2%	227	60,5%
SC. HUMAINES	359	50,9%	404	55,3%	417	59,7%	400	54,3%	357	54,1%	421	56,4%	452	59,6%	450	57,0%	464	53,5%
SC. ET TECHNIQUES	86	58,9%	74	56,1%	54	41,9%	94	54,3%	135	61,1%	135	54,2%	164	55,8%	85	42,9%	131	47,5%
ESIREM	10	33,3%	18	47,4%	16	40,0%	15	37,5%	17	33,3%	18	30,0%	22	40,0%	26	38,8%	15	24,6%
ISAT	34	39,1%	31	38,3%	28	53,8%	44	53,7%	31	34,1%	34	35,8%	20	26,7%	35	43,2%	36	41,4%
Vie, Terre, Envir.	109	48,7%	129	53,5%	116	58,6%	124	54,6%	125	45,0%	121	51,5%	106	43,1%	145	52,5%	127	48,3%
SC. SANTE	371	40,6%	371	43,2%	382	41,0%	387	39,3%	431	42,0%	410	42,4%	387	39,1%	390	38,7%	416	41,4%
STAPS	148	49,2%	196	55,5%	219	53,8%	218	52,4%	184	50,1%	225	48,7%	223	49,9%	231	46,9%	230	38,7%
IUT	526	51,3%	562	52,5%	591	53,6%	580	51,3%	538	48,5%	537	46,5%	552	47,7%	563	46,1%	584	43,9%
ESPE											45	54,2%	74	56,5%	68	63,0%	57	53,3%
TOTAL	2 333	48,9%	2 552	51,6%	2 515	51,4%	2 661	50,1%	2 617	48,9%	2 751	49,7%	2 925	50,9%	2 845	48,6%	2 928	46,8%

+4,1% d'effectifs étudiants au 15/01/2019 avec des variations selon les composantes

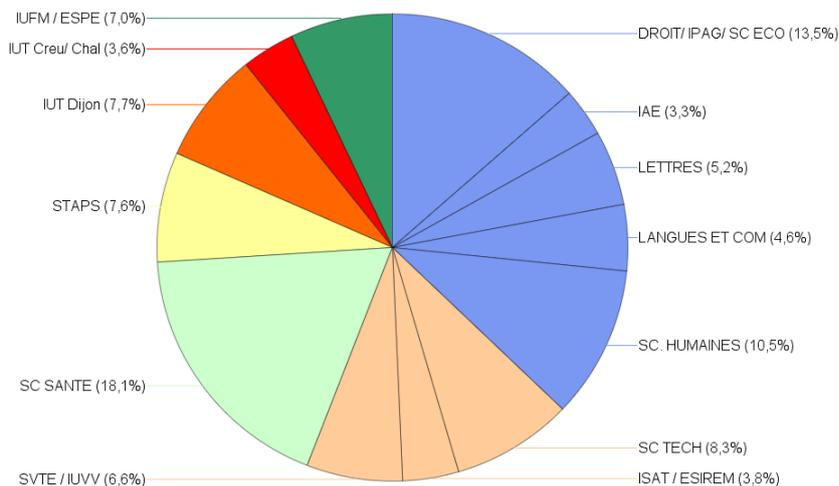
	2010	2011	2012	2013	2014	2015	2016	2017	2018	% évo 2018/2017
DROIT SC. ECO ET POL	4 705	4 707	4 402	4 389	4 295	4 139	4 170	4 142	4 181	0,9%
IAE	450	455	550	541	664	772	880	918	1 033	12,5%
LETTRES ET PHILO	1 058	1 099	1 610	1 671	1 658	1 588	1 598	1 637	1 600	-2,3%
LANGUES ET COM	1 555	1 511	1 438	1 516	1 350	1 411	1 462	1 422	1 414	-0,6%
SC. HUMAINES	2 991	2 994	3 021	3 000	2 882	2 978	3 151	3 250	3 258	0,2%
SC. ET TECHNIQUES	1 793	1 722	1 681	1 663	1 668	2 024	2 502	2 416	2 570	6,4%
ESIREM	279	299	292	309	347	387	382	424	477	12,5%
ISAT	573	602	590	621	653	652	666	680	712	4,7%
SC VIE ET TERRE	1 754	1 743	1 735	1 746	1 837	1 744	1 826	1 686	1 768	4,9%
IUVV	188	202	199	212	217	290	281	278	268	-3,6%
SC. SANTE	4 387	4 552	4 584	4 792	4 838	4 977	5 116	5 405	5 597	3,6%
STAPS	1 393	1 432	1 492	1 628	1 565	1 635	1 772	1 872	2 348	25,4%
IUT DIJON-AUXERRE	2 182	2 237	2 201	2 158	2 152	2 208	2 314	2 283	2 385	4,5%
IUT LE CREUSOT	659	657	675	656	632	679	685	687	708	3,1%
IUT CHALON	384	387	400	406	388	399	395	397	419	5,5%
CFOAD	614	556								
SEFCA	226	230	270	301	316					
IUFM / ESPE	928	909	980	1 003	1 694	1 936	2 174	2 192	2 179	-0,6%
TOTAL	26 119	26 294	26 120	26 612	27 156	27 819	29 374	29 689	30 917	4,1%

A noter : Départ de la formation ingénieur ENSBANA vers AGROSUP à la rentrée 2009 - Intégration de l'IUFM au sein de l'uB à la rentrée 2008 - Création des masters d'enseignement et Intégration de la 1ère année de santé (PACES) en Médecine à la rentrée 2010 - Création de l'ESPE et des nouveaux masters MEEF à la rentrée 2013 - Rentrée 2014 : Création de l'IAE (reprise de l'historique), transfert des IA des M. MEEF 2D à l'ESPE, IA des formations à distance dans les composantes "classiques" (UFR Lettres, ESPE; reprise de l'historique). Rentrée 2015: les inscriptions administratives des formations SEFCA sont réparties dans les composantes classiques (IUVV, DSEP, SVTE, ESPE, ESIREM), effectifs CPGE en forte hausse suite à la nouvelle procédure d'inscription.



A noter : Création des masters d'enseignement à la rentrée 2010 qui explique la baisse des effectifs à l'IUFM et la hausse dans certaines composantes - Transfert des inscriptions des masters d'ens. à la R2014 des UFR à l'ESPE (hausse à l'ESPE, baisse dans les UFR)

Répartition des effectifs par composante en 2018-2019



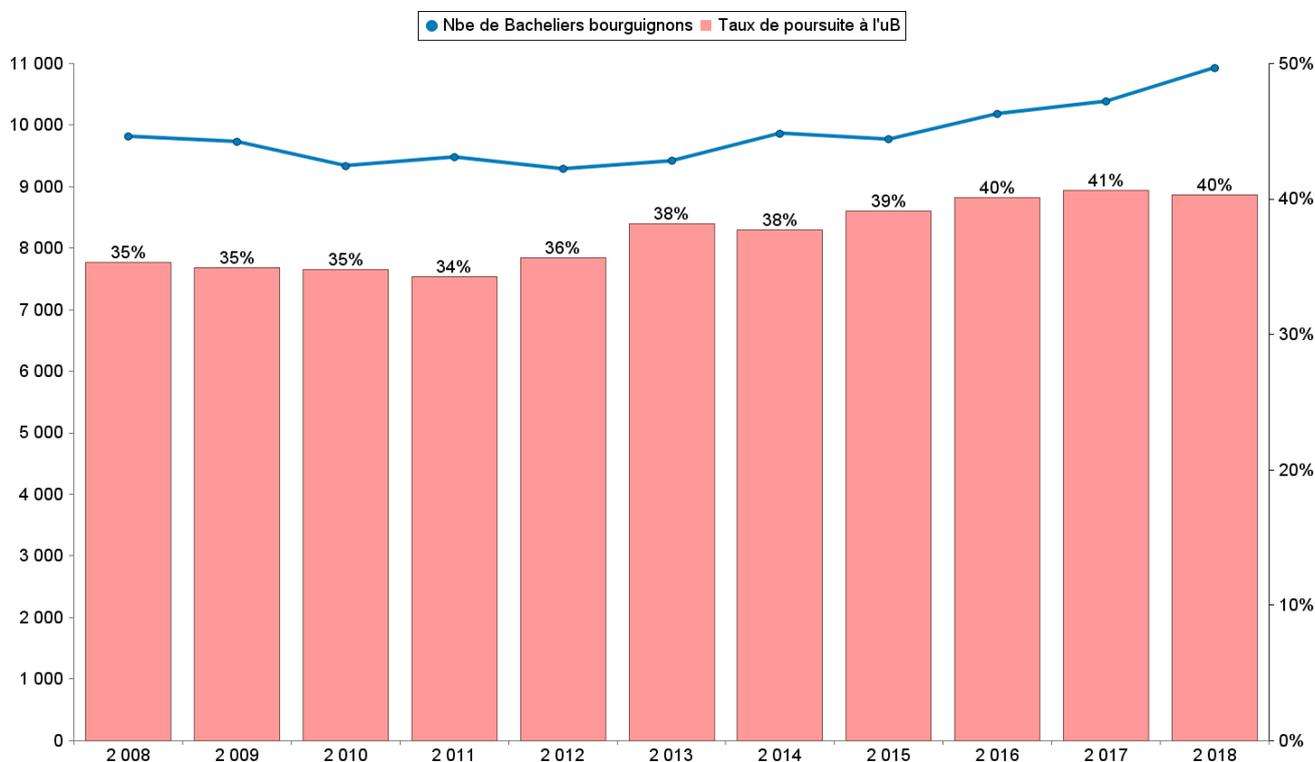
	1ère année / Bac+1	2e année / Bac+2	3e année / Bac+3	1ère a Master / Bac +4	2e a Master / Bac+5	2e cycle méd. / Bac+6	Doctorat / Bac+5	Autres 3e cycle / Bac+5	Agrég. & Prépa. concours	Diplôme Universitaire	DAEU, Capacité / Bac	TOTAL
Administration économique & sociale	321	170	126	42	29							688
Administration publique			52									52
Droit	1 040	430	330	214	276		93		140	108	116	2 747
Finance & assurance			61	16	21							98
Sciences économiques	211	127	77	70	46		52					583
Programmes d'échanges internationaux										13		13
DROIT SC. ECO ET POL	1 572	727	646	342	372		145		140	121	116	4181
Sciences du management	220	150	160	206	242		35	2		11		1 026
Programmes d'échanges internationaux										8		8
IAE	220	150	160	206	242		35	2		19		1034
Info. communication	79	63	74	34	41		23	1				315
Lettres	218	177	133	160	144		50		78	135		1 095
Philosophie	47	32	22	22	11		11		9			154
Programmes d'échanges internationaux										36		36
LETTRES ET PHILO	344	272	229	216	196		84	1	87	171		1600
Autres langues & cultures étrangères										5		5
Info. communication				57	49					37		143
Langues étrangères appliquées	251	155	138	25	16					5		590
Langues, Littératures & Civilisation Etrangères	275	148	116	26	18		26	2	20	6		637
Programmes d'échanges internationaux										39		39
LANGUES ET COM	526	303	254	108	83		26	2	20	92		1414
Autres disciplines en Sc. Humaines	85		49					3				137
Géographie	87	45	46	20	13		6					217
Histoire	230	109	111	49	26		29		8			562
Histoire de l'art & Archéologie	140	71	67	54	42		43	1				418
Musique	92	60	52	13	3		1					221
Psychologie	549	286	209	81	105		40	2		60		1 332
Sociologie	176	75	44	21	16		25					357
Programmes d'échanges internationaux										14		14
SC. HUMAINES	1 359	646	578	238	205		144	6	8	74		3258
Chimie			80	75	89		50					294
Génie matériaux & industries			81	30	35		3					149
Informatique & électronique			161	126	155		78	5				525
Mathématiques			85	31	15		13	1		1		146
Physique, laser & matériaux			70	38	38		55					201
Sciences & techniques	843	408										1 251
Programmes d'échanges internationaux										4		4
SC. ET TECHNIQUES	843	408	477	300	332		199	6		5		2570
Ingénieurs ISAT			196	157	143							496
Physique, laser & matériaux					3		6					9
Prépa. ingénieur	96	73										169
Transport, mobilité & réseau				17	21							38
ISAT	96	73	196	174	167		6					712
Génie matériaux & industries			59	46	50							155
Informatique & électronique			90	64	41							195
Prépa. ingénieur	70	57										127
ESIREM	70	57	149	110	91							477
Biodiversité, Terre & environnement	482	347	299	20	40		4	1			14	1 207
Génie biologie				11	14		74	2				101
Science & qualité des aliments			20	113	87		49					269
Sciences des planètes & évolutions de la Terre				37	28		8	1				74
Sciences vie & santé				52	60							112
Programmes d'échanges internationaux										5		5
SVTE	482	347	319	233	229		135	4		5	14	1768
Oenologie				30	31					27		88
Science & qualité des aliments			30		12							42
Sciences de la vigne			37	24	23					54		138
IUVV			67	54	66					81		268
1eDU Med manuelle osteo/FC - SC. SANTE										3		3
1e DU Med manuelle osteo - SC. SANTE										3		3
1ère année santé PACES	1 461											1 461
2e DU Med manuelle osteo - SC. SANTE										1		1
Biologie, qualité santé & relations					9		12			54		75
Infirmiers	4											4
Kiné		80	83	81	79					16		339
Médecine		249	238	239	255	260	53	1 013		470		2 777
Pharmacie		99	92	90	99	61	7	59		298		805
Sage-femmes		28	25	51	11							115
Programmes d'échanges internationaux										14		14
SC. SANTE	1 465	456	438	461	453	321	72	1 072		859		5597
Organisation & gestion d'activités sportives			50	26	26					62		184
Sport & activités physiques	826	438	597	63	58		29	1		148		2 160
Programmes d'échanges internationaux										4		4
STAPS	826	438	647	89	84		29	1		234		2348
Génie biologie	110	97	71							12		290
Génie civil	68	64	10							1		143
Gestion administrative & commerciale	111	81	52							24		268
Gestion entreprises & administrations	170	116	104							43		433
Info. communication	87	71								6		164
Informatique & électronique	134	106	7							1		248
Mécanique & production industrielle	87	79	23							6		195
Métiers du multimédia & internet	89	77	53							3		222
Réseaux & télécommunications	51	37										88
Techniques de commercialisation	138	126	16							48		328
Programmes d'échanges internationaux										6		6
IUT DIJON-AUXERRE	1 045	854	336							150		2385
Génie électrique & informatique décisionnelle	69	45										114
Génie matériaux & innovation			14							8		22
Mécanique & production industrielle	75	63	46									184
Physique, laser & matériaux	70	55										125
Techniques de commercialisation	145	95										240
Tourisme & territoire			21									21
Programmes d'échanges internationaux										2		2
IUT LE CREUSOT	359	258	81							10		708
Génie industriel & maintenance	34	32	46									112
Génie matériaux & industries	39	45										84
Gestion logistique	92	65	23							13		193
Informatique & électronique			16									16
Qualité en établissements de santé										14		14
IUT CHALON	165	142	85							27		419
Encadrement éducatif				31	34					5		70
Enseignement 1er degré				248	235					143		626
Enseignement 2nd degré				385	238					168		791
Ingénierie éducation & formation	134	110	163	66	91		26			31	68	689
Programmes d'échanges internationaux										3		3
ESPE	134	110	163	730	598		26			350	68	2179
TOTAL AU 15/01/2019	9 506	5 241	4 825	3 261	3 118	321	901	1 094	255	2 198	198	30 918

Inscriptions principales enregistrées au 15/01/2019
* hors étudiants inscrits parallèlement en Classes Prépa. aux Grandes Ecoles (CPGE) - Bac G, T et Pro

40% des bacheliers généraux et technologiques** de l'Académie de Dijon poursuivent leurs études à l'uB

** hors bac prof. ou agri. et inscriptions parallèles en Classes Prépa. aux Grandes Ecoles (CPGE)

Évolution du nombre de bacheliers généraux et technologiques de l'académie et taux de poursuite à l'uB



Taux de poursuite des bacheliers bourguignons G&T 2018 à l'uB	L	ES	S	T. Tertiaire	T. Indus.	TOTAL
Nbre de bacheliers	391	1 034	1 610	609	303	3 947
Nbre d'inscrits à l'uB	196	567	885	167	97	1 912
Côte d'or	50%	55%	55%	27%	32%	48%
Nbre de bacheliers	149	187	470	237	146	1 189
Nbre d'inscrits à l'uB	33	62	105	19	13	232
Nievre	22%	33%	22%	8%	9%	20%
Nbre de bacheliers	373	947	1 477	614	339	3 750
Nbre d'inscrits à l'uB	152	361	689	122	93	1 417
Saône et Loire	41%	38%	47%	20%	27%	38%
Nbre de bacheliers	260	501	755	364	164	2 044
Nbre d'inscrits à l'uB	122	252	363	79	30	846
Yonne	47%	50%	48%	22%	18%	41%
Nbre de bacheliers	1 173	2 669	4 312	1 824	952	10 930
Nbre d'inscrits à l'uB	503	1 242	2 042	387	233	4 407
Total Bourgogne	43%	47%	47%	21%	24%	40%

Orientation des bacheliers 2018 de l'Académie de Dijon en 1ère année de Licence, DUT et santé à l'uB

	L	ES	S	T. Indus.	T. Tertiaire	PRO	TOTAL
Administration économique & sociale	5	103	5	2	31	26	172
Droit	90	245	88	2	21	13	459
Sciences du management		133	40		4		177
Sciences économiques		55	23		8	7	93
Droit, éco et gestion	95	536	156	4	64	46	901
	19%	43%	8%	2%	17%	35%	20%
Info. communication	9	25	5				39
Langues étrangères appliquées	48	47	17	4	10	5	131
Langues, Littératures & Civilisation Etrangères	97	29	23	4	5	1	159
Lettres	38	15	7		3	2	65
Philosophie	8	5			4		17
Lettres et langues	200	121	52	8	22	8	411
	40%	10%	3%	3%	6%	6%	9%
Géographie	5	19	10		1	2	37
Histoire	34	41	20	2	10	6	113
Histoire de l'art & Archéologie	33	14	13	4	2		66
Musique	7	5	8	1	8	3	32
Psychologie	62	122	66	2	40	16	308
Sociologie	17	40	6		14	7	84
Sciences humaines	158	241	123	9	75	34	640
	31%	19%	6%	4%	19%	26%	14%
Biodiversité, Terre & environnement		1	192	5	5	1	204
Sciences & techniques		5	157	11	7	3	183
Sciences		6	349	16	12	4	387
		0%	17%	7%	3%	3%	9%
1ère année santé PACES	2	11	751	15	20	1	800
Infirmiers					3		3
Santé	2	11	751	15	23	1	803
	0%	1%	37%	6%	6%	1%	18%
Sport & activités physiques	11	94	252	17	37	16	427
STAPS	11	94	252	17	37	16	427
	2%	8%	12%	7%	10%	12%	9%
Génie biologie			36	15			51
Génie civil		1	24	9			34
Génie électrique & informatique décisionnelle			23	16			39
Génie industriel & maintenance			6	17		2	25
Génie matériaux & industries			11	6			17
Gestion administrative & commerciale		26	10		28		64
Gestion entreprises & administrations	1	49	12	2	27		91
Gestion logistique		14	5	2	15	6	42
Info. communication	18	6	5		7	1	37
Informatique & électronique			34	26	1		61
Mécanique & production industrielle			62	40		1	103
Métiers du multimédia & internet	2	7	17	13			39
Physique, laser & matériaux			40	8			48
Prépa. ingénieur			28				28
Réseaux & télécommunications		2	14	9		1	26
Techniques de commercialisation	6	89	21	1	64	10	191
IUT et Ecoles d'ing.	27	194	348	164	142	21	896
	5%	16%	17%	70%	37%	16%	20%
Ingénierie éducation & formation	10	39	11		12	3	75
ESPE	10	39	11		12	3	75
	2%	3%	1%		3%	2%	2%
TOTAL	503	1 242	2 042	233	387	133	4 540
	100%	100%	100%	100%	100%	100%	100%

* Ne prend pas en compte les étudiants en programmes d'échanges s'inscrivant au 2ème semestre et les auditeurs du Centre International d'Études Françaises.
Prend en compte les inscriptions principales enregistrées au 15/01/2019 des étudiants possédant un titre d'accès étranger (bac ou équivalence non obtenu en France) et de nationalité étrangère.

Évolution des effectifs au 15/01/2019 par continent



Rentrée 2018 : ouverture des formations STAPS en Grèce (L1, L2 et L3) avec environ 400 étudiants

Europe	
ALBANIE	14
ALLEMAGNE	131
BELGIQUE	29
BOSNIE	1
BULGARIE	10
DANEMARK	1
ESPAGNE	35
ESTONIE	1
GRECE	431
HONGRIE	2
IRLANDE	8
ITALIE	68
KOSOVO	6
LITUANIE	7
LUXEMBOURG	2
MOLDAVIE	6
MONACO	1
MONTENEGRO	2
NORVEGE	2
PAYS BAS	2
POLOGNE	15
PORTUGAL	9
REP.TCHE.	8
ROUMANIE	68
ROYAUME UN	14
RUSSIE	33
SERBIE	5
SLOVAQUIE	5
SUISSE	51
UKRAINE	6
Europe	973

Afrique	
AFRIQUE	4
ALGERIE	209
ANGOLA	3
BENIN	44
BURKINA FA	34
BURUNDI	6
CAMEROUN	59
CENTRAFRIQ	4
COMORES	11
CONGO	30
CTE IVOIRE	76
DJIBOUTI	13
EGYPTE	10
ETHIOPIE	6
GABON	41
GAMBIE	1
GHANA	12
GUINEE	85
KENYA	1
LIBYE	7
MADAGASCAR	21
MALI	38
MAROC	241
MAURICE	7
MAURITANIE	8
NIGER	9
NIGERIA	20
RP D CONGO	36
RWANDA	4
SENEGAL	88
SIERRA LEO	1
SOUDAN	15
SWAZILAND	2
TCHAD	12
TOGO	20
TUNISIE	86
ZAMBIE	1
Afrique	1 265

Asie	
AFGHANISTA	3
ARABIE	5
ARMENIE	16
BANGLADESH	7
CAMBODGE	1
CHINE	102
CHYPRE	2
COREE	8
GEORGIE	6
INDE	78
INDONESIE	2
IRAN	9
IRAQ	2
JAPON	9
JORDANIE	2
KAZAKHSTAN	5
KOWEIT	1
LIBAN	36
MALAISIE	7
MONGOLIE	1
NEPAL	3
OUZBEKISTA	1
PAKISTAN	14
PALESTINE	6
PHILIPPINE	4
SRI LANKA	2
SYRIE	27
TAIWAN	4
THAILANDE	1
TURQUIE	6
VIETNAM	13
YEMEN	4
Asie	387

Amérique	
ARGENTINE	3
BOLIVIE	3
BRESIL	21
CANADA	11
CHILI	1
COLOMBIE	22
COSTA	1
CUBA	4
EQUATEUR	3
ETATS UNIS	14
GUATEMALA	3
HAITI	5
MEXIQUE	36
PARAGUAY	2
PEROU	5
REP. DOMIN	1
SALVADOR	2
URUGUAY	1
VENEZUELA	5
Amérique	143

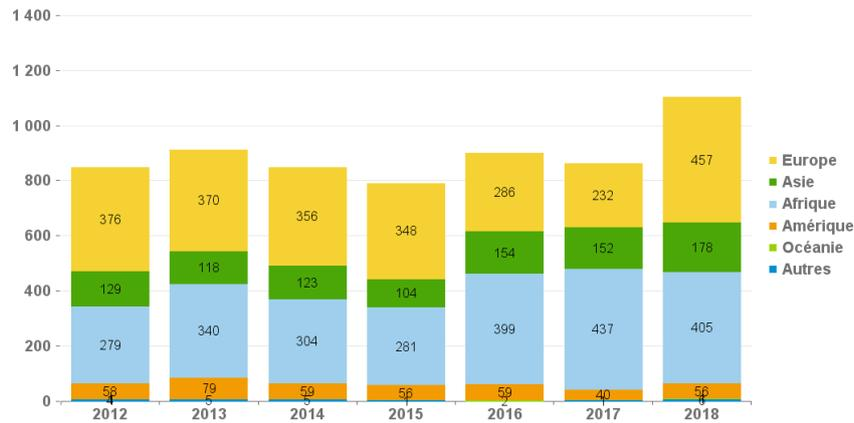
Océanie	
AUSTRALIE	2
Océanie	2

Autres	
ETRANGER	13
Autres	13

* Ne prend pas en compte les étudiants en programmes d'échanges s'inscrivant au 2ème semestre et les auditeurs du Centre International d'Études Françaises.
Prend en compte les inscriptions principales enregistrées au 15/01/2019 des étudiants possédant un titre d'accès étranger (bac ou équivalence non obtenu en France) et de nationalité étrangère.

Mobilité entrante : 1 103 nouveaux étudiants étrangers se sont inscrits à l'uB en 2018-2019 **

** étudiants étrangers ayant obtenu leur titre d'accès à l'étranger et s'inscrivant pour la première fois dans une université française au 15/01/2019/2019



Répartition des types d'inscription en 2018-2019

	Europe	Asie	Afrique	Amérique	Autres	TOTAL
Démarche individuelle	312	149	390	47	7	905
ERASMUS	112	4	3	1		120
Cursus Mayence	30					30
Autres accords et bourses	3	25	12	8		48
TOTAL	457	178	405	56	7	1 103

Evolution par type d'inscription

	2014	2015	2016	2017	2018
Démarche individuelle	563	547	690	685	905
ERASMUS	174	140	110	99	120
ERASMUS MUNDUS	12	13		1	
Cursus Mayence	36	40	38	27	30
Autres accords et bourses	62	50	62	50	48
TOTAL	847	790	900	862	1 103

Répartition du flux entrant d'étudiants étrangers par domaine de formation, niveau d'étude et continent en 2018-2019 **

	Europe	Asie	Afrique	Amérique	Autres	TOTAL
DROIT SC. ECO ET POL	18	6	68	1		93
IAE	11	3	15			29
Lettres - Langues - Culture	113	53	43	13	1	223
Sciences humaines et sociales	18	6	19	4		47
Sciences - Technologie - Santé	88	84	181	31	1	385
Sport et activités physiques	190		6			196
Ecoles d'Ingénieurs	2	17	30	1	1	51
IUT	7	4	26	5	4	46
ESPE	10	5	17	1		33
TOTAL	457	178	405	56	7	1 103

	Bac+1	Bac+2	Bac+3	Bac+4	Bac+5	Doctorat	autres	TOTAL
DROIT SC. ECO ET POL	35	9	10	17	5	2	15	93
IAE				8	13		8	29
Lettres - Langues - Culture	19	22	9	39	7	1	126	223
Sciences humaines et sociales	11	10	4	7		1	14	47
Sciences - Technologie - Santé	49	4	48	113	60	5	106	385
Sport et activités physiques	92	92				1	11	196
Ecoles d'Ingénieurs	3		16	27	5			51
IUT	20		13				13	46
ESPE			6	11	13		3	33
TOTAL	229	137	106	222	103	10	296	1 103

Mobilité sortante : 397 étudiants de nationalité française inscrits à l'uB en 2018-2019 sont partis à l'étranger pour leur cursus

Type de programme	2012	2013	2014	2015	2016	2017	2018
ERASMUS	35	36	39	84	43	42	49
ERASMUS MUNDUS	160	132	139	190	190	185	185
Cursus Mayence	17	11	16	21	20	28	26
Autres accords et bourses	125	104	104	69	107	133	137
Total Mobilité sortante	337	283	298	364	360	388	397

~ Glossaire ~

AES : Administration Economique et Sociale
AGROSUP : Ecole d'ingénieur dans l'agronomie et l'agroalimentaire
CFOAD : Centre de Formation Ouverte et à Distance - La passerelle
CPGE : Classe Préparatoire aux Grandes Ecoles
DAEU : Diplôme d'Accès aux Etudes Universitaires
DU : Diplôme d'Université
DUT : Diplôme Universitaire de Technologie
ENSBANA : Ecole Nationale Supérieure de Biologie Appliquée à la Nutrition et à l'Alimentation
ESIREM : Ecole Supérieure d'Ingénieurs Recherche en Matériaux
ESPE : Ecole supérieure du professorat et de l'éducation
FC : Formation Continue
FLUX : Etudiants s'inscrivant pour la première fois dans une université publique française
HDR : Habilitation à Diriger des Recherches
IAE : Institut d'Administration des Entreprises
IDERI : IUP Ingénierie en Documentation d'Entreprise, Réseaux et Images
IPAG : Institut de Préparation à l'Administration Générale
ISAT : Institut Supérieur de l'Automobile et des Transports
ITII : Institut des Techniques de l'Ingénieur de l'Industrie
IUFM : Institut Universitaire de Formation des Maîtres
IUP : Institut Universitaire Professionnalisé
IUT : Institut Universitaire de Technologie
IUVV : Institut Universitaire de la Vigne et du Vin
LEA : Langues Etrangères Appliquées
LLCE : Langues, Littérature et Civilisation Etrangère
SEFCA : Service Commun de Formations Continue et Par Alternance
SLIC : Sciences de l'Information et de la Communication
STAPS : Sciences et Techniques des Activités Physiques et Sportives
STIC : Sciences et Technologies de l'Information et de la Communication
uB : Université de Bourgogne

Contact



PÔLE PILOTAGE

POLE PILOTAGE
email: pole.pilotage@u-bourgogne.fr

Retrouvez l'ensemble de nos informations chiffrées sur les étudiants (parcours de formation, réussite aux diplômes, insertion professionnelle...) sur notre site internet :

<http://www.u-bourgogne.fr/ODE>