

LE CREUSOT - AUXERRE - NEVERS - DIJON - MÂCON - CHALON-SUR-SAÔNE

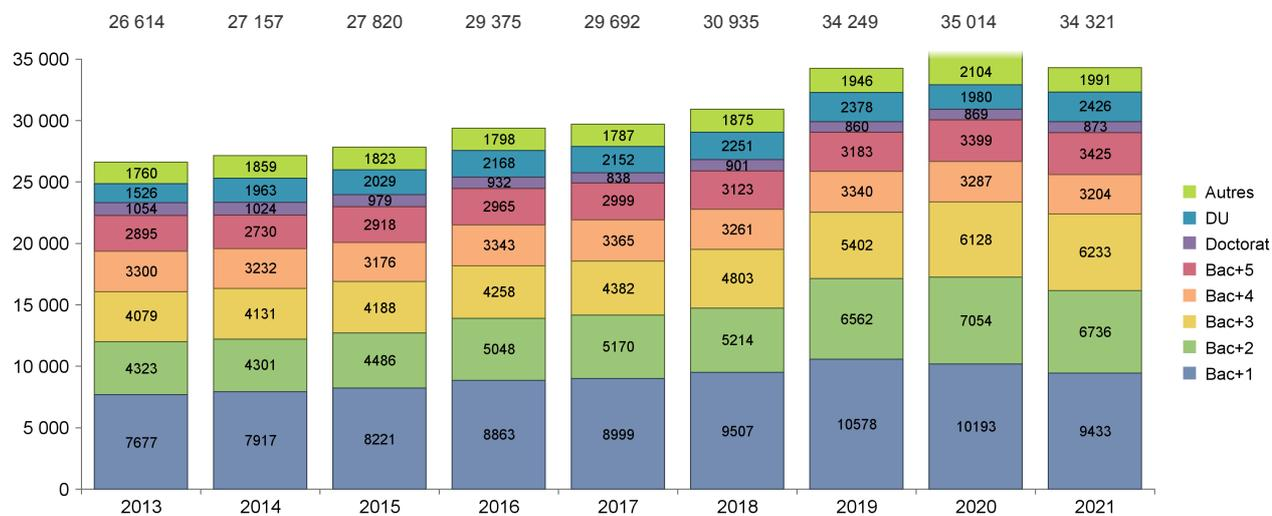


université de Bourgogne

Les étudiants de l'université de Bourgogne

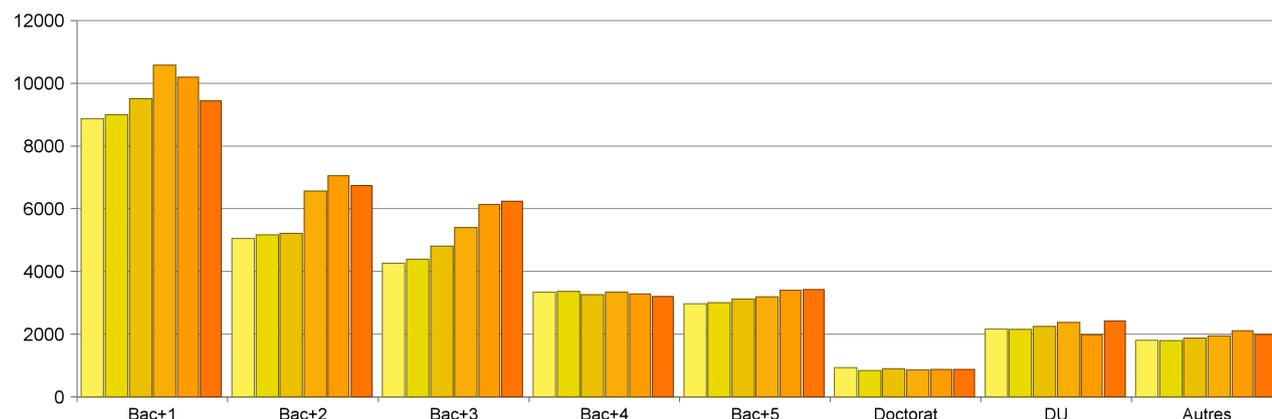
CHIFFRES CLÉS DES EFFECTIFS 2021-2022

34 321 étudiants à l'uB au 15/01/2022 soit une baisse de -2,0 % par rapport à l'année précédente.

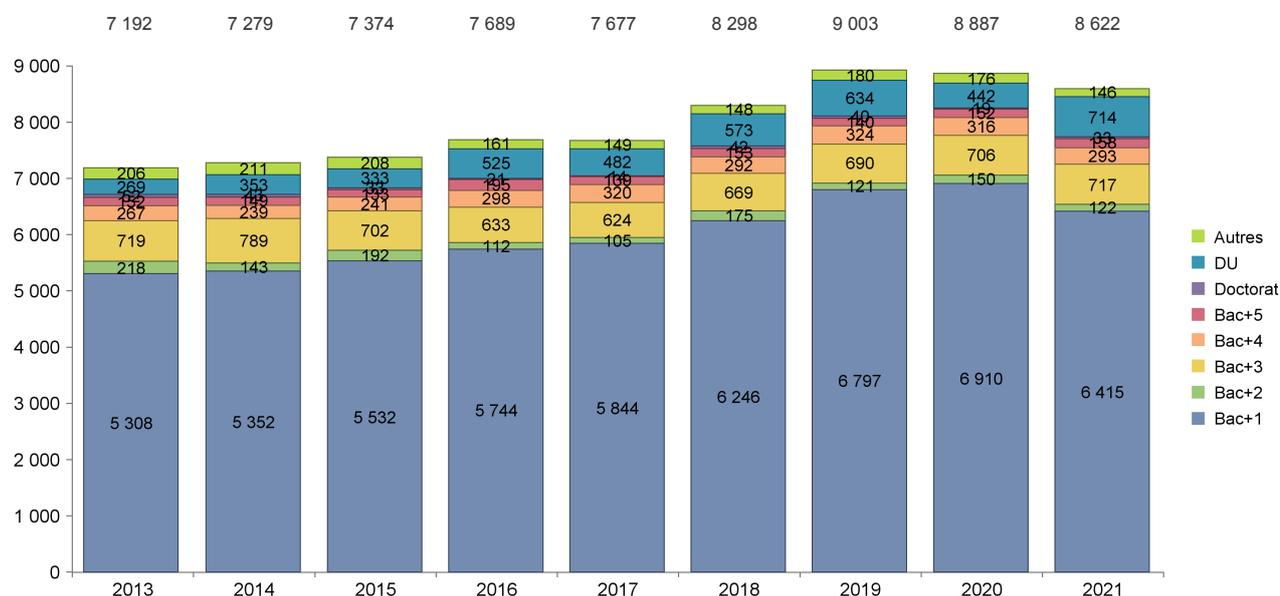


Autres = 2ème et 3ème cycle santé, agrégation et prépa. concours, DAEU, etc.

■ 2016 ■ 2017 ■ 2018 ■ 2019 ■ 2020 ■ 2021



Flux entrant à l'uB (hors CPGE) : 8 622 étudiants à la rentrée 2021, soit -2,9 % par rapport à 2019. -7,1% d'étudiants entrants en 1ère année.



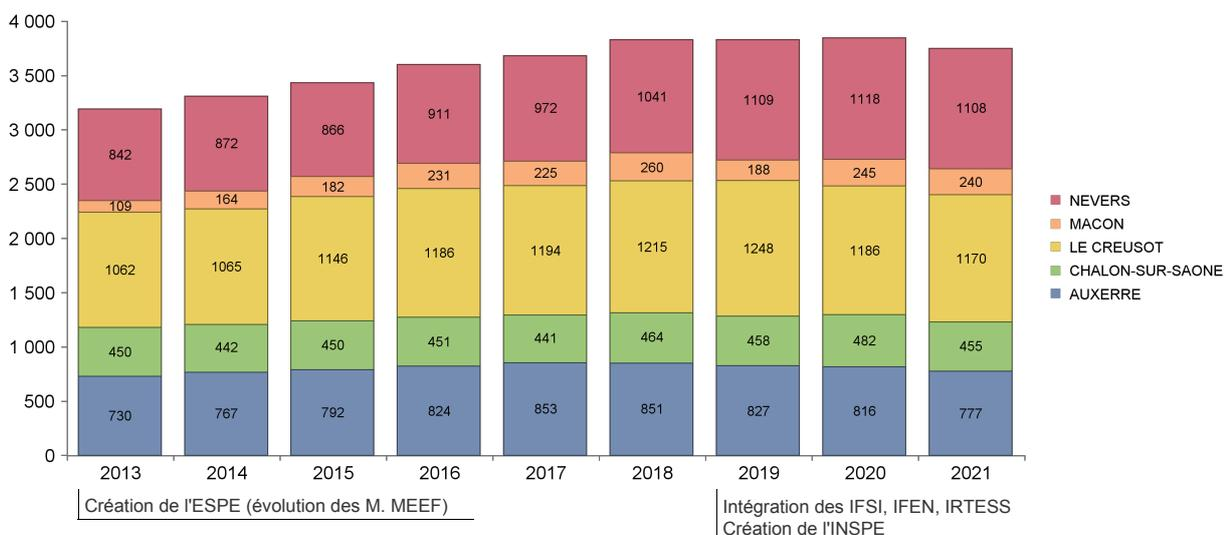
Inscriptions principales enregistrées au 15/01/2022

Près de 11% d'étudiants dans les sites territoriaux.

	2013	2014	2015	2016	2017	2018	2019	2020	2021	% évol 2021 / 2020
Autres (capacité, DU...)	82	112	92	93	106	100	74	68	44	-35,3%
BUT/DUT	373	349	396	429	447	484	478	448	446	-0,4%
Licence Prof.	85	91	94	87	91	84	87	113	118	4,4%
Master / Ingénieur	190	215	210	215	209	183	188	187	169	-9,6%
AUXERRE	730	767	792	824	853	851	827	816	777	-4,8%
Autres (capacité, DU...)	30	58	49	55	51	57	37	28	26	-7,1%
BUT/DUT	292	260	282	267	282	307	307	337	310	-8,0%
Licence Prof.	109	109	98	111	97	85	105	107	110	2,8%
Master / Ingénieur	19	15	21	18	11	15	9	10	9	-10,0%
CHALON-SUR-SAONE	450	442	450	451	441	464	458	482	455	-5,6%
Autres (capacité, DU...)	18	33	35	29	8	10	17	17	21	23,5%
BUT/DUT	562	515	553	568	583	617	593	602	548	-9,0%
Licence	329	361	405	412	403	403	438	406	405	-0,2%
Licence Prof.	95	101	103	111	111	105	127	101	118	16,8%
Master / Ingénieur	58	55	50	66	89	80	73	60	78	30,0%
LE CREUSOT	1062	1065	1146	1186	1194	1215	1248	1186	1170	-1,3%
Autres (capacité, DU...)	4	42	17	45	50	64	13	28	23	-17,9%
Licence Prof.	9	18	21	22	21	21	44	69	60	-13,0%
Master / Ingénieur	96	104	144	164	154	175	131	148	157	6,1%
MACON	109	164	182	231	225	260	188	245	240	-2,0%
Autres (capacité, DU...)	41	45	29	41	45	43	49	51	57	11,8%
BUT/DUT									29	
Licence	146	134	141	146	198	231	248	266	245	-7,9%
Master / Ingénieur	655	693	696	724	729	767	812	801	777	-3,0%
NEVERS	842	872	866	911	972	1041	1109	1118	1108	-0,9%
Total effectifs des sites territoriaux	3 193	3 310	3 436	3 603	3 685	3 831	3 830	3 847	3 750	0,4%

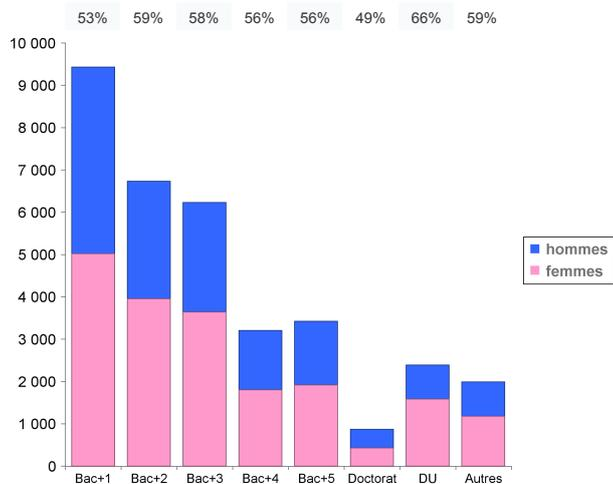
	2013	2014	2015	2016	2017	2018	2019	2020	2021	% évol 2021 / 2020
Site de DIJON	23 421	23 847	24 384	25 772	26 007	27 104	30 419	31 167	30 571	-1,9%

A noter : Création de l'ESPE et des nouveaux masters MEEF à la rentrée 2013. Rattachement des masters MEEF 2D à l'ESPE et création des DU Formation Adaptée Ens. à la rentrée 2014. Intégration des étudiants IFSI, IFEN, IRTESS au 15/01 à la rentrée 2019. Création de l'INSPE à la rentrée 2019.

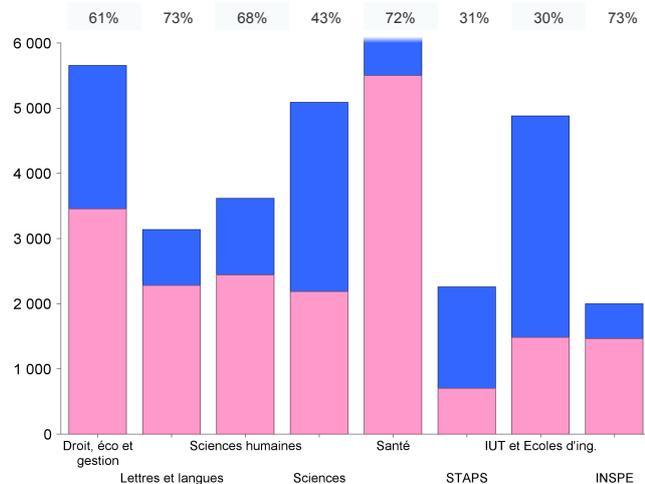


57% de femmes au sein de la population étudiante en 2021-2022.

Part des femmes selon le niveau d'études

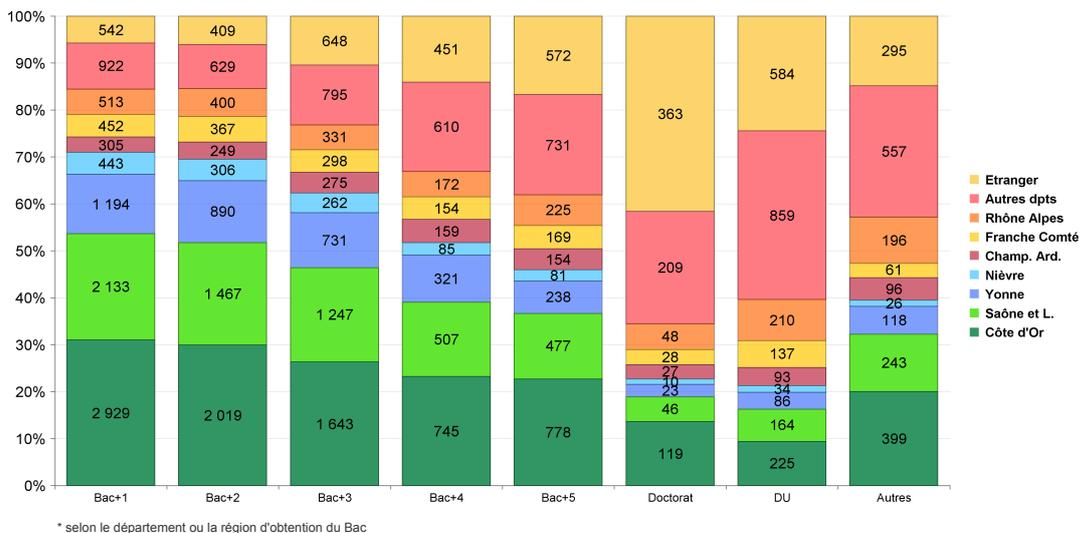


Part des femmes selon la composante

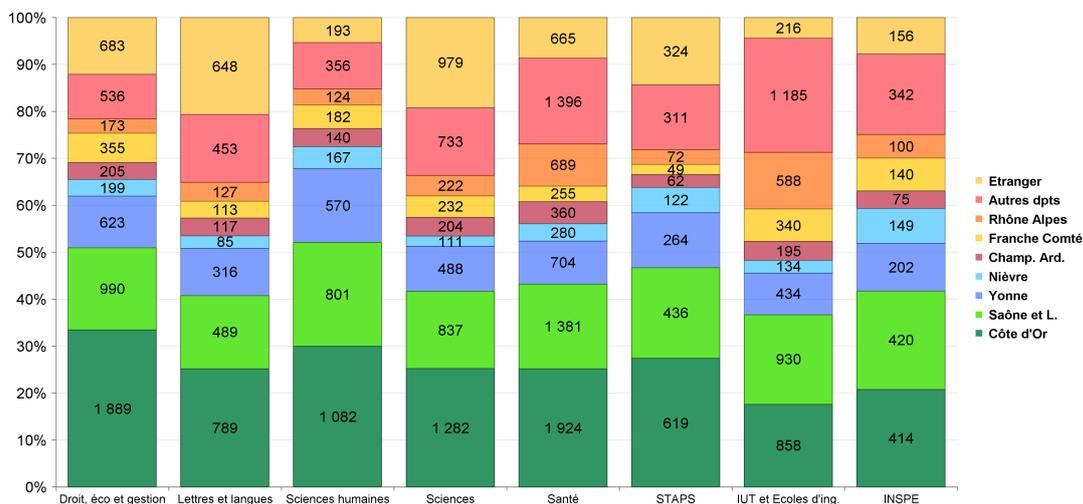


58% de Bourguignons à l'uB en 2021-2022.

Origine géographique des étudiants selon le niveau d'études*



Origine géographique des étudiants selon la composante

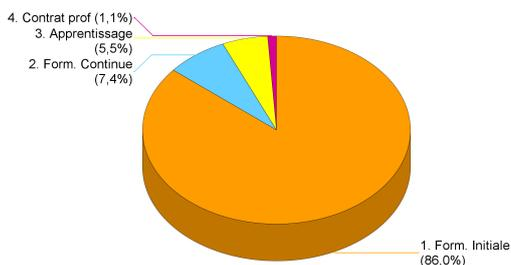


Caractéristiques des étudiants de l'uB en 2021-2022

Inscriptions principales enregistrées au 15/01/2022

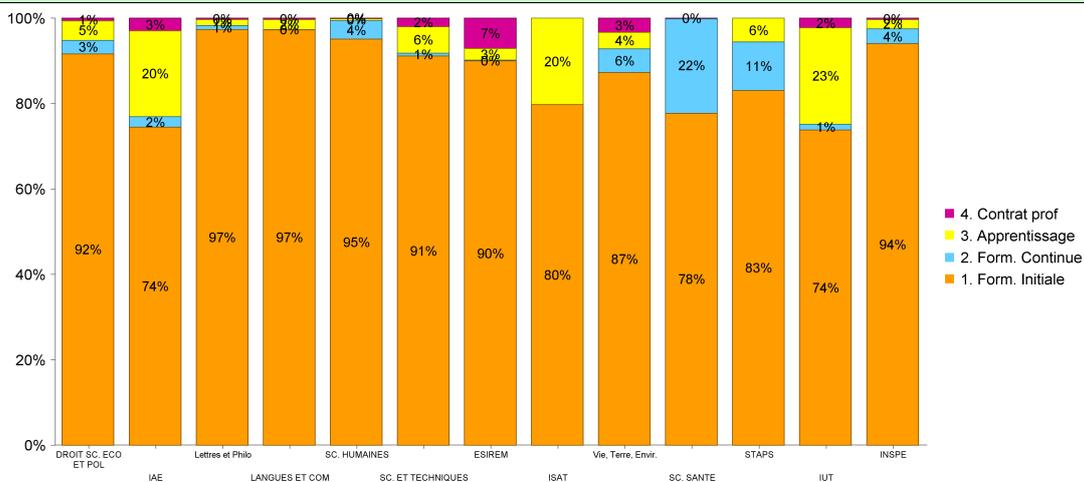
14% des étudiants sont inscrits en formation continue, apprentissage ou en contrat prof.

	2019	2020	2021	% évo 2021 / 2020
1. Form. Initiale	30 274	30 925	29 515	-4,6%
2. Form. Continue	2 388	2 149	2 551	18,7%
3. Apprentissage	815	1 448	1 893	30,7%
4. Contrat prof	772	492	362	-26,4%
TOTAL	34 249	35 014	34 321	-2,0%

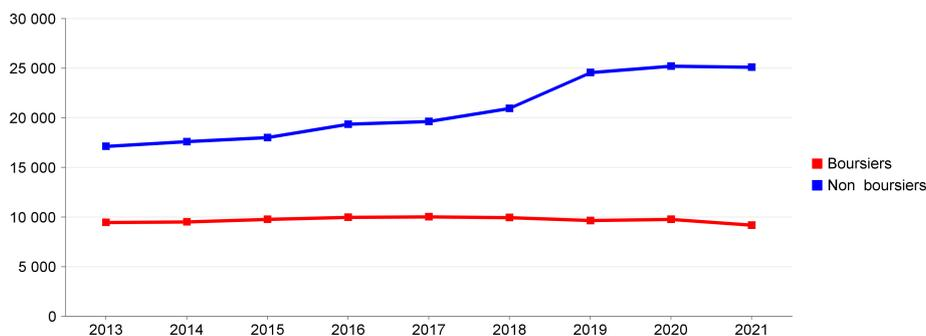


Hausse des étudiants en apprentissage et en formation continue.

Le régime d'inscription des étudiants 2021-2022 par composante.



27% d'étudiants boursiers sur critères sociaux en 2021-2022.



Intégration des étudiants IFSI, IFEN et IRTESS au 15/01 à la rentrée 2019

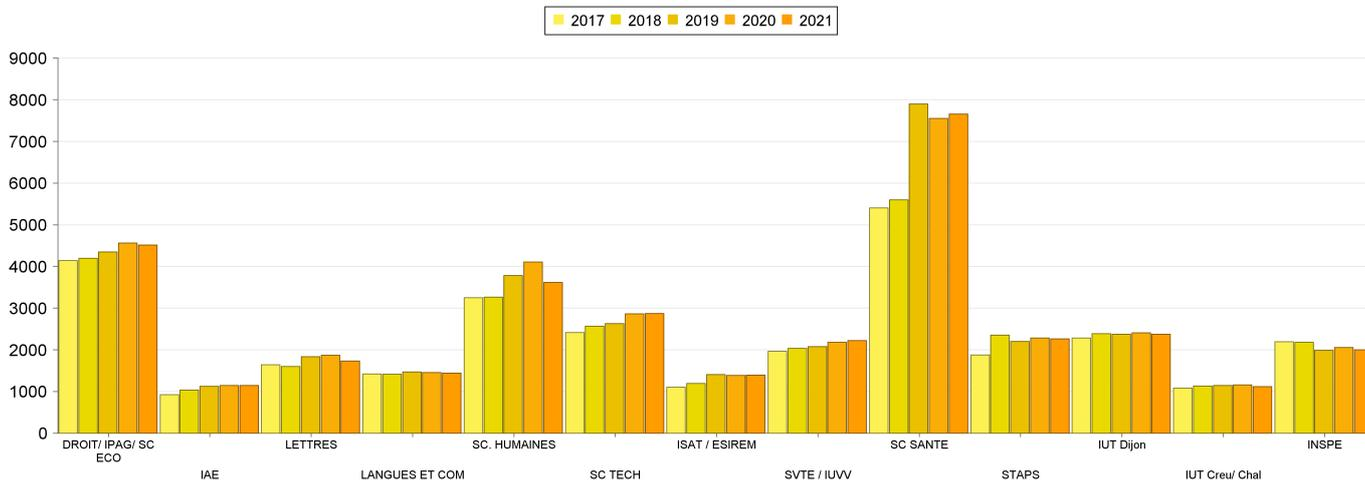
Près de 40% du flux entrant d'étudiants en 1ère année est boursier (hors CPGE).

	2013	%	2014	%	2015	%	2016	%	2017	%	2018	%	2019	%	2020	%	2021	%
DROIT SC. ECO ET POL	489	53,3%	489	53,8%	449	55,8%	529	59,8%	459	53,0%	478	53,2%	430	45,3%	496	50,5%	429	48,5%
IAE			40	54,1%	47	49,0%	64	44,4%	61	40,1%	82	43,6%	75	42,1%	64	34,6%	45	34,6%
Lettres et Philo	107	45,1%	99	40,6%	99	43,6%	108	50,9%	109	51,7%	81	39,9%	101	51,8%	99	48,5%	90	46,9%
LANGUES ET COM	204	56,0%	171	53,1%	210	59,5%	225	63,6%	222	59,0%	227	60,5%	194	52,4%	182	51,9%	171	52,0%
SC. HUMAINES	400	54,3%	357	54,1%	421	56,4%	452	59,6%	449	57,0%	464	53,5%	430	45,2%	485	45,2%	431	50,0%
SC. ET TECHNIQUES	94	54,3%	135	61,1%	135	54,2%	164	55,8%	85	42,9%	131	47,5%	131	41,6%	129	42,3%	104	36,6%
ESIREM	15	37,5%	17	33,3%	18	30,0%	22	40,0%	26	38,8%	15	24,6%	41	38,0%	36	31,9%	30	23,1%
ISAT	44	53,7%	31	34,1%	34	35,8%	20	26,7%	35	43,2%	36	41,4%	30	34,5%	27	33,3%	29	34,9%
Vie, Terre, Envir.	124	54,6%	125	45,0%	121	51,5%	106	43,1%	145	52,5%	127	48,3%	108	43,5%	147	47,0%	147	48,5%
INSPE					45	54,2%	74	56,5%	68	63,6%	57	53,3%	61	60,4%	65	62,5%	64	59,8%
SC. SANTE	387	39,3%	431	42,0%	410	42,4%	387	39,1%	390	38,7%	416	41,4%	328	21,7%	289	22,9%	276	20,9%
STAPS	218	52,4%	184	50,1%	225	48,7%	223	49,9%	231	46,9%	230	38,7%	201	36,0%	260	42,1%	210	36,8%
IUT	580	51,3%	537	48,4%	537	46,5%	552	47,8%	563	46,1%	584	43,9%	514	41,9%	551	41,6%	532	43,5%
TOTAL	2 662	50,1%	2 616	48,9%	2 751	49,7%	2 926	50,9%	2 843	48,6%	2 928	46,8%	2 644	38,9%	2 830	40,9%	2 558	39,9%

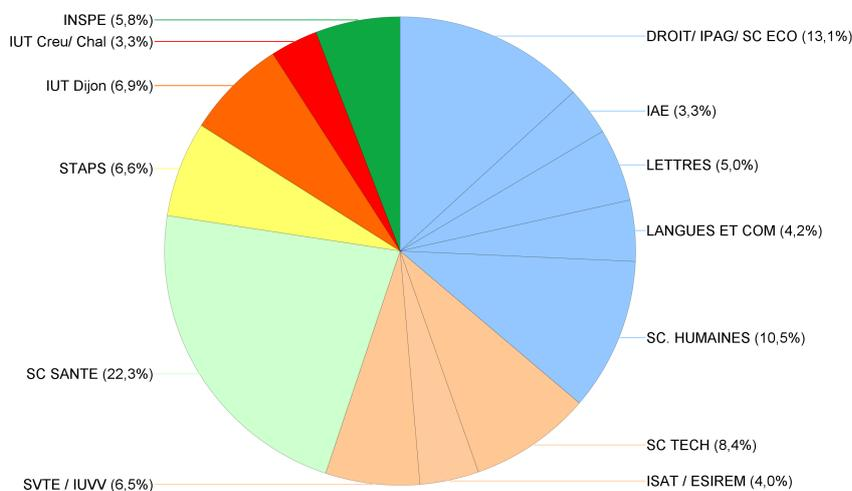
-2,0% d'effectifs étudiants au 15/01/2022 avec des variations selon les composantes.

	2013	2014	2015	2016	2017	2018	2019	2020	2021	% évo 2021/2020
DROIT SC. ECO ET POL	4 389	4 295	4 139	4 170	4 142	4 193	4 347	4 559	4 510	-1,1%
IAE	541	664	772	880	919	1 031	1 122	1 143	1 143	0,0%
LETTRES ET PHILO	1 671	1 658	1 588	1 598	1 637	1 600	1 833	1 866	1 728	-7,4%
LANGUES ET COM	1 517	1 350	1 411	1 462	1 422	1 414	1 468	1 455	1 443	-0,8%
SC. HUMAINES	3 000	2 882	2 978	3 151	3 250	3 262	3 781	4 106	3 615	-12,0%
SC. ET TECHNIQUES	1 663	1 668	2 024	2 502	2 416	2 569	2 626	2 860	2 870	0,3%
ESIREM	309	347	387	382	424	477	550	627	660	5,3%
ISAT	621	653	652	666	680	712	853	759	730	-3,8%
SC VIE ET TERRE	1 746	1 837	1 744	1 826	1 686	1 769	1 795	1 893	1 948	2,9%
IUVV	212	217	290	281	278	268	278	286	270	-5,6%
SC. SANTE	4 792	4 838	4 977	5 116	5 406	5 598	7 897	7 555	7 654	1,3%
STAPS	1 629	1 566	1 636	1 773	1 873	2 349	2 200	2 283	2 262	-0,9%
IUT DIJON-AUXERRE	2 158	2 152	2 208	2 314	2 283	2 385	2 370	2 409	2 373	-1,5%
IUT LE CREUSOT	656	632	679	685	687	708	714	701	673	-4,0%
IUT CHALON	406	388	399	395	397	419	426	459	444	-3,3%
INSPE	1 003	1 694	1 936	2 174	2 192	2 181	1 989	2 053	1 998	-2,7%
TOTAL	26 313	26 841	27 820	29 375	29 692	30 935	34 249	35 014	34 321	-2,0%

A noter : Création de l'ESPE et des nouveaux masters MEEF à la rentrée 2013 - Rentrée 2014 : Création de l'IAE (reprise de l'historique), transfert des IA des M. MEEF 2D à l'ESPE, IA des formations à distance dans les composantes "classiques" (UFR Lettres, ESPE; reprise de l'historique). Rentrée 2015: les inscriptions administratives des formations SEFCA sont réparties dans les composantes classiques (IUVV, DSEP, SVTE, ESPE, ESIREM), effectifs CPGE en forte hausse suite à la nouvelle procédure d'inscription. Rentrée 2019 : anticipation des inscriptions des IFSI, IFEN et IRTESS avec inscription uB depuis la rentrée 2018.



Répartition des effectifs par composante en 2021-2022



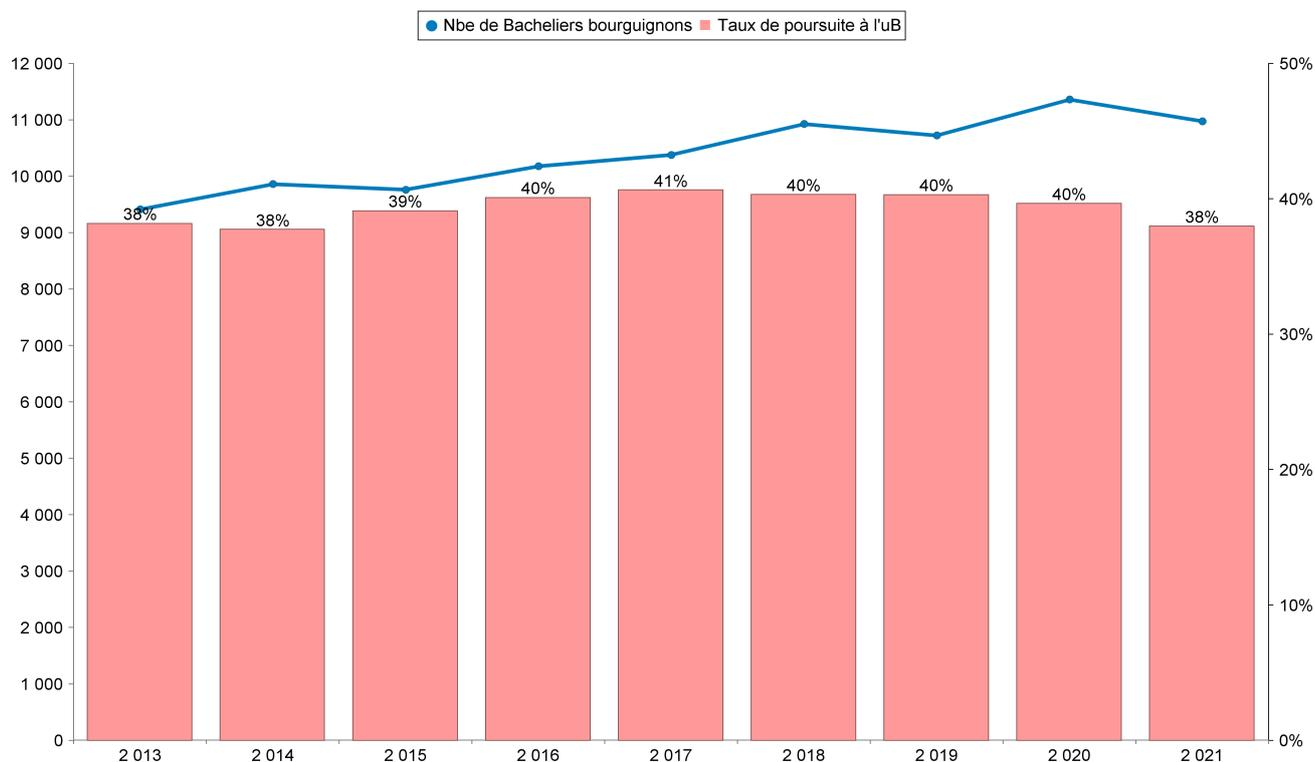
	1ère année / Bac+1	2e année / Bac+2	3e année / Bac+3	1ère a Master / Bac+4	2e a Master / Bac+5	2e cycle méd. / Bac +6	Doctorat / Bac>5	Autres 3e cycle / Bac>5	Agrég. & Prépa. concours	Diplôme Universitaire	DAEU, Capacité / Bac	TOTAL
Droit	986	526	444	213	324		75		98	133	91	2 890
Finance & assurance			55	11	22							88
Sciences économiques	231	202	113	31	57		49	2				685
Programmes d'échanges internationaux										15		15
AES & Administration publique	290	218	226	48	50							832
DROIT SC. ECO ET POL	1 507	946	838	303	453		124	2	98	148	91	4510
Sciences du management	148	213	232	227	271		30	1		11		1 133
Programmes d'échanges internationaux										10		10
IAE	148	213	232	227	271		30	1		21		1143
Info. communication	67	70	69	25	45		25					301
Lettres	184	120	149	142	136		58		133	245	52	1 219
Philosophie	68	29	24	15	5		14		24			179
Programmes d'échanges internationaux										29		29
LETTRES ET PHILO	319	219	242	182	186		97		157	274	52	1728
Autres langues & cultures étrangères										1		1
Info. communication				36	37					18		91
Langues étrangères appliquées	237	188	184	39	45				31	12		736
Langues, Littératures & Civilisation Etrangères	200	154	173	22	23		20	1		13		606
Programmes d'échanges internationaux										9		9
LANGUES ET COM	437	342	357	97	105		20	1	31	53		1443
Autres disciplines en Sc. Humaines	87		35									122
Géographie	100	69	77	18	10		4					278
Histoire	235	126	98	31	39		24		14			567
Histoire de l'art & Archéologie	149	72	69	57	44		30					421
Musique	87	61	60	12	12							232
Psychologie	491	403	349	88	137		47			73		1 588
Sociologie	182	73	67	16	22		20	1				381
Programmes d'échanges internationaux										26		26
SC. HUMAINES	1 331	804	755	222	264		125	1	14	99		3615
Chimie			55	76	84		48	1				264
Informatique & électronique			169	149	163		75	1				557
Mathématiques			73	37	31		30	2		4		177
Physique, laser & matériaux			82	32	37		49					200
Sciences & techniques	1 007	580										1 587
Programmes d'échanges internationaux										1		1
Génie industriel			35	19	27							81
Autres disciplines en Sc. et Techniques							3					3
SC. ET TECHNIQUES	1 007	580	414	313	342		205	4		5		2870
Ingénieurs ISAT	88	81	182	180	187							718
Physique, laser & matériaux							8					8
Transport, mobilité & réseau					4							4
ISAT	88	81	182	180	191		8					730
Génie matériaux & industries			58	52	50							160
Informatique & électronique			102	73	74							249
Prépa. ingénieur	141	110										251
ESIREM	141	110	160	125	124							660
Biodiversité, Terre & environnement	504	417	358	39	38		4	1			23	1 384
Génie biologie				11	14		64	1				90
Science & qualité des aliments			16	107	132		51					306
Sciences des planètes & évolutions de la Terre			17	29	11		15					72
Sciences vie & santé				46	37			1				84
Programmes d'échanges internationaux										12		12
SVTE	504	417	391	232	232		134	3		12	23	1948
Oenologie				35	34					29		98
Science & qualité des aliments			24		11							35
Sciences de la vigne			57	20	22					38		137
IUVV			81	55	67					67		270
Biologie, qualité santé & relations							8			37		45
Infirmiers	808	689	673	26						40		2 236
Kiné		111	113	79	83					23		409
Médecine		277	301	275	321	260	73	1 115		782		3 404
Pharmacie		105	100	88	102	81	4	25		72		577
Sage-femmes				60						57		117
Programmes d'échanges internationaux										3		3
Ergothérapeutes	34	33	32									99
PASS option Philosophie	139											139
PASS option SVT	108											108
PASS option Droit	136											136
PASS option STAPS	142											142
PASS option LEA	71											71
PASS option Sc et Tech	83											83
PASS option Psychologie	53											53
Infirmiers anesthésistes										32		32
SC. SANTE	1 574	1 215	1 219	528	506	341	85	1 140		1 046		7654
Organisation & gestion d'activités sportives			39	26	56					193		314
Sport & activités physiques	805	454	505	69	33		27	2		52		1 947
Programmes d'échanges internationaux										1		1
STAPS	805	454	544	95	89		27	2		246		2262

	1ère année / Bac+1	2e année / Bac+2	3e année / Bac+3	1ère a Master / Bac+4	2e a Master / Bac+5	2e cycle méd. / Bac+6	Doctorat / Bac>5	Autres 3e cycle / Bac>5	Agrég. & Prépa. concours	Diplôme Universitaire	DAEU, Capacité / Bac	TOTAL
Génie biologie	99	102	50									251
Génie civil	67	58	37							1		163
Génie industriel & maintenance			42									42
Gestion administrative & commerciale	83	94	91							6		274
Gestion entreprises & administrations	171	126	101							45		443
Info. communication	81	72										153
Informatique & électronique	147	99	30							3		279
Mécanique & production industrielle	81	61	16							2		160
Métiers du multimédia & internet	84	83	61							3		231
Réseaux & télécommunications	44	33										77
Techniques de commercialisation	140	104								15		259
Programmes d'échanges internationaux										5		5
Comptabilité & gestion										21		21
Qualité & environnement			15									15
IUT DIJON-AUXERRE	997	832	443							101		2373
Génie électrique & informatique décisionnelle	37	58										95
Génie matériaux & innovation			15							10		25
Mécanique & production industrielle	75	66	53									194
Métiers du multimédia & internet										9		9
Physique, laser & matériaux	54	39										93
Techniques de commercialisation	124	95	11									230
Tourisme & territoire			25									25
Programmes d'échanges internationaux										2		2
IUT LE CREUSOT	290	258	104							21		673
Droit	22	15										37
Génie industriel & maintenance	31	20	58									109
Génie matériaux & industries	40	30								1		71
Gestion logistique	67	85	19							12		183
Informatique & électronique			33									33
Qualité en établissements de santé										11		11
IUT CHALON	160	150	110							24		444
Encadrement éducatif				70	35							105
Enseignement 1er degré				222	209					132		563
Enseignement 2nd degré				300	208					170		678
Ingénierie éducation & formation	125	115	161	53	143		18				30	645
Programmes d'échanges internationaux										7		7
INSPE	125	115	161	645	595		18			309	30	1998
TOTAL AU 15/01/2022	9 433	6 736	6 233	3 204	3 425	341	873	1 154	300	2 426	196	34 321

38% des bacheliers généraux et technologiques de l'Académie de Dijon poursuivent leurs études à l'uB.**

** hors bac prof. ou agri. et inscriptions parallèles en Classes Prépa. aux Grandes Ecoles (CPGE)

Évolution du nombre de bacheliers généraux et technologiques de l'académie et taux de poursuite à l'uB



Taux de poursuite des bacheliers bourguignons G&T 2021 à l'uB	NBGE	T. Indus.	T. Tertiaire	TOTAL
Nbre de bacheliers	2 978	358	588	3 924
Nbre d'inscrits à l'uB	1 525	74	173	1 772
Côte d'or	51%	21%	29%	45%
Nbre de bacheliers	856	152	194	1 202
Nbre d'inscrits à l'uB	262	22	21	305
Nièvre	31%	14%	11%	25%
Nbre de bacheliers	2 872	363	597	3 832
Nbre d'inscrits à l'uB	1 173	71	121	1 365
Saône et Loire	41%	20%	20%	36%
Nbre de bacheliers	1 474	181	365	2 020
Nbre d'inscrits à l'uB	616	23	88	727
Yonne	42%	13%	24%	36%
Nbre de bacheliers	8 180	1 054	1 744	10 978
Nbre d'inscrits à l'uB	3 576	190	403	4 169
Total Bourgogne	44%	18%	23%	38%

Orientation des bacheliers 2021 de l'Académie de Dijon en 1ère année de Licence, DUT et santé à l'uB

	NBGE	T. Indus.	T. Tertiaire	PRO	TOTAL
L1 AES (Dijon)	112		20	4	136
L1 AES (Le Creusot)	18		10	5	33
L1 Droit (Dijon)	415		8	2	425
L1 Droit (Nevers)	47	1	5	4	57
L1 Economie	62	3	10	9	84
L1 Gestion	116				116
Droit, éco et gestion	770	4	53	24	851
	18%	0%	1%	1%	20%
L1 Sc Educ EFEC Dijon	45		2	1	48
L1 Sc Educ EFEC Nevers	19		2	3	24
INSPE	64		4	4	72
	1%		0%	0%	2%
BUT1 Carrières juridiques	6		3		9
BUT 1 GACO	23		26		49
BUT1 GB/BMB	15	10	2		27
BUT 1 GB/SAB	18	4	1		23
BUT 1 GC-CD	6	5			11
BUT 1 GCCD - Apprentissag	2	1			3
BUT 1 GE2I (Creusot)	14	7			21
BUT 1 GEA	65		43		108
BUT 1 GIM	6	5	1		12
BUT 1 GLT	15	1	10	2	28
BUT 1 GMP	48	38		1	87
BUT 1 Info-Com INO	9		8	1	18
BUT 1 info-com / opt MLP	11		1		12
BUT 1 Informatique -Dijon	30	22	2		54
BUT 1 Informatique Nevers	9	7			16
BUT 1 MMI	10	18			28
BUT 1 MP Le Creusot	29	2			31
BUT1 RT apprentissage	1				1
BUT 1 RT (Auxerre)	9	4			13
BUT 1 SGM	6				6
BUT 1 TC (apprentissage)	2		3	5	10
BUT 1 TC (Auxerre)	32	3	30	3	68
BUT 1 TC (Creusot)	43	4	22	4	73
Prépa ingénieur	43				43
IUT et Ecoles d'ingénieurs	452	131	152	16	751
	10%	3%	4%	0%	17%
L1 Info-Comm	50		1		51
L1 LEA Anglais Allemand	16		3	2	21
L1 LEA Anglais Espagnol	85	1	10		96
L1 LEA Anglais Italien	11		1	1	13
L1 LEA Anglais Russe	8			1	9
L1 Lettres	30	1	2	1	34
L1 LLCER Bidisciplin ALLE	2				2
L1 LLCER Bidisciplin ANGL	16		1		17
L1 LLCER Mét Langue ALLEM	1		1		2
L1 LLCER Mét Langue ANGL	74	2	4	1	81
L1 LLCER Mét Langue ESPAG	22		3	1	26
L1 Philosophie	14	1	3	1	19
L1 Sciences du langage	22		2		24
Lettres et Langues	351	5	31	8	395
	8%	0%	1%	0%	9%
Infirmiers	82	1	48	44	175
PASS option Droit	115	2	2	1	120
PASS option LEA	57		1		58
PASS option Philosophie	112		3		115
PASS option Psychologie	39		1		40
PASS option Sc et Tech	72				72
PASS option STAPS	130		1		131
PASS option SVT	92	1	1		94
Santé	699	4	57	45	805
	16%	0%	1%	1%	19%

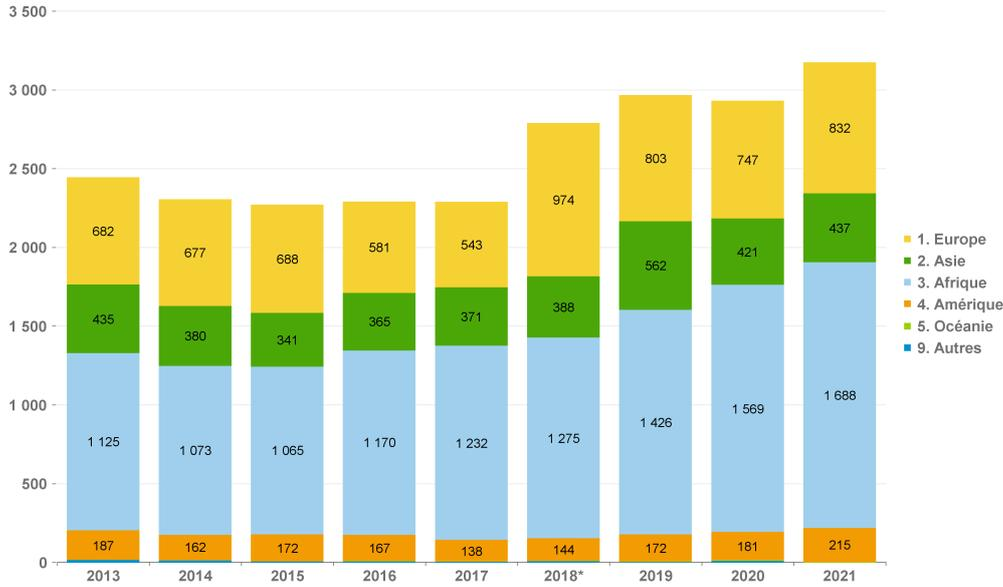
Inscriptions principales enregistrées au 15/01/2022
 * hors étudiants inscrits parallèlement en Classes Prépa. aux Grandes Ecoles (CPGE) - Bac G, T et Pro

au : 25/05/22

	NBGE	T. Indus.	T. Tertiaire	PRO	TOTAL
L1 Sciences et techniques	137	11	1	2	151
L1 Sc Vie Sc Terre Env	246	5	5	1	257
Sciences	383	16	6	3	408
	9%	0%	0%	0%	9%
L1 Géographie Aménagement	43	1	2	2	48
L1 Histoire	96	10	14	9	129
L1 Histoire art & archéo	46	5	2	2	55
L1 Musique Musicologie	14	2	5	1	22
L1 Psychologie	264	4	34	10	312
L1 Sociologie	59	2	10	4	75
Sciences Humaines	522	24	67	28	641
	12%	1%	2%	1%	15%
DEUST 1 STAPS AGAPS&C	6		4	5	15
DEUST AGAPSC ANIM FOOT	2		2		4
L1 STAPS (Dijon)	205	4	19	7	235
L1 STAPS (Le Creusot)	122	2	8	6	138
STAPS	335	6	33	18	392
	8%	0%	1%	0%	9%
TOTAL	3 576	190	403	146	4 315
	83%	4%	9%	3%	100%

* Ne prend pas en compte les étudiants en programmes d'échanges s'inscrivant au 2ème semestre et les auditeurs du Centre International d'Études Françaises.
Prend en compte les inscriptions principales enregistrées au 15/01/2022 des étudiants possédant un titre d'accès étranger (bac ou équivalence non obtenu en France) et de nationalité étrangère.

Évolution des effectifs au 15/01/2022 par continent



Rentrée 2018 : ouverture des formations STAPS en Grèce (L1, L2 et L3) avec environ 400 étudiants

Europe	
ALBANIE	13
ALLEMAGNE	155
AUTRICHE	5
BELGIQUE	17
BIELORUSSI	1
BULGARIE	3
ESPAGNE	52
ESTONIE	2
FINLANDE	1
GRECE	297
HONGRIE	4
IRLANDE	6
ISLANDE	1
ITALIE	97
KOSOVO	4
LETTONIE	2
LITUANIE	4
LUXEMBOURG	6
MACEDOINE	1
MOLDAVIE	1
MONACO	2
MONTENEGRO	1
NORVEGE	2
PAYS BAS	1
POLOGNE	11
PORTUGAL	11
REP.TCHE.	5
ROUMANIE	39
ROYAUME UN	10
RUSSIE	39
SERBIE	5
SLOVAQUIE	3
SLOVENIE	3
ST MARIN	1
SUISSE	21
UKRAINE	6
Europe	832

Asie	
AFGHANISTA	15
ARABIE	8
ARMENIE	18
BAHREIN	1
BANGLADESH	7
CAMBODGE	4
CHINE	90
CHYPRE	3
COREE	7
EMIRATS	1
GEORGIE	6
INDE	42
INDONESIE	5
IRAN	28
JAPON	14
JORDANIE	2
KAZAKHSTAN	2
LIBAN	86
MALAISIE	5
NEPAL	4
OUZBEKISTA	1
PAKISTAN	13
PALESTINE	5
PHILIPPINE	2
SRI LANKA	8
SYRIE	23
TAIWAN	5
THAILANDE	1
TURQUIE	12
VIETNAM	15
YEMEN	4
Asie	437

Afrique	
AFRIQUE	6
ALGERIE	264
ANGOLA	10
BENIN	84
BURKINA FA	41
BURUNDI	13
CAMEROUN	61
CENTRAFRIQ	6
COMORES	31
CONGO	68
CTE IVOIRE	95
DJIBOUTI	15
EGYPTE	9
ERYTHREE	2
ETHIOPIE	9
GABON	32
GHANA	17
GUINEE	84
KENYA	3
LIBYE	5
MADAGASCAR	25
MALI	35
MAROC	346
MAURICE	6
MAURITANIE	4
NIGER	14
NIGERIA	28
RP D CONGO	40
RWANDA	5
SENEGAL	120
SOUDAN	16
TCHAD	46
TOGO	52
TUNISIE	92
ZAMBIE	2
ZIMBABWE	2
Afrique	1 688

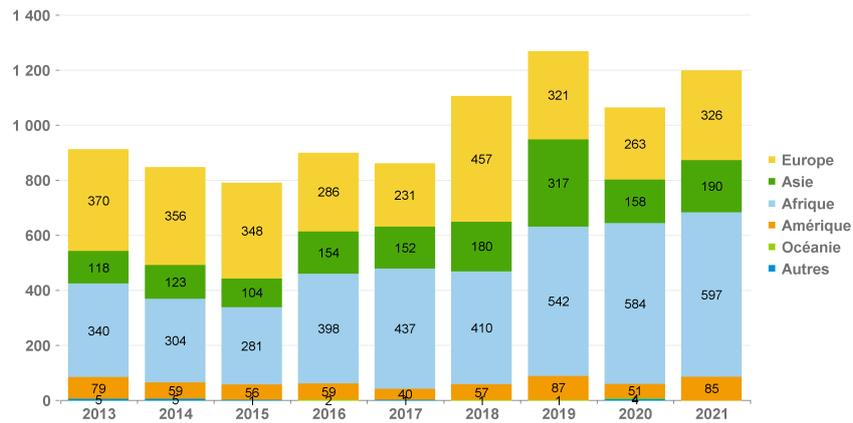
Amérique	
ARGENTINE	8
BOLIVIE	2
BRESIL	18
CANADA	4
CHILI	4
COLOMBIE	24
CUBA	3
DOMINIQUE	1
EQUATEUR	7
ETATS UNIS	36
GUATEMALA	3
HAITI	17
HONDURAS	2
JAMAIQUE	1
MEXIQUE	66
PEROU	4
REP. DOMIN	3
URUGUAY	1
VENEZUELA	11
Amérique	215

Océanie	
NLE ZELAND	1
Océanie	1

* Ne prend pas en compte les étudiants en programmes d'échanges s'inscrivant au 2ème semestre et les auditeurs du Centre International d'Études Françaises.
Prend en compte les inscriptions principales enregistrées au 15/01/2022 des étudiants possédant un titre d'accès étranger (bac ou équivalence non obtenu en France) et de nationalité étrangère.

Mobilité entrante : 1 198 nouveaux étudiants étrangers se sont inscrits à l'uB en 2021-2022**.

** étudiants étrangers ayant obtenu leur titre d'accès à l'étranger et s'inscrivant pour la première fois dans une université française au 15/01/2022



Répartition des types d'inscription en 2021-2022

	Europe	Asie	Afrique	Amérique	TOTAL
Démarche individuelle	181	160	580	77	998
ERASMUS	101	4	1		106
Cursus Mayence	15			1	16
Autres accords et bourses	29	26	16	7	78
TOTAL	326	190	597	85	1 198

Evolution par type d'inscription

	2013	2014	2015	2016	2017	2018	2019	2020	2021
Démarche individuelle	543	563	547	689	684	907	1 102	970	998
ERASMUS	210	174	140	110	99	120	52		106
ERASMUS MUNDUS	30	12	13		1				
Cursus Mayence	28	36	40	38	27	30	12		16
Autres accords et bourses	101	62	50	62	50	48	102	94	78
TOTAL	912	847	790	899	861	1 105	1 268	1 064	1 198

Répartition du flux entrant d'étudiants étrangers par domaine de formation, niveau d'étude et continent en 2021-2022**.

	Europe	Asie	Afrique	Amérique	TOTAL										
						Bac+1	Bac+2	Bac+3	Bac+4	Bac+5	Doctorat	autres	TOTAL		
DROIT SC. ECO ET POL	26	9	129	8	172	46	25	39	30	12	2	18	172		
IAE	8	8	20		36	1		1	8	14	2	10	36		
Lettres - Langues - Culture	72	82	67	28	249	8	17	11	48	1	3	161	249		
Sciences humaines et sociales	34	3	29	7	73	12	10	12	6	2	4	27	73		
Sciences - Technologie - Santé	89	78	268	31	466	87	21	47	119	61	20	111	466		
Sport et activités physiques	77	1	5	1	84	75	1	1	1	1		5	84		
Ecoles d'Ingénieurs	3	4	29		36	5		19	5	7			36		
IUT	6	3	33	7	49	26	2	11				10	49		
INSPE	11	2	17	3	33			4	12	9		8	33		
TOTAL	326	190	597	85	1 198	260	76	145	229	107	31	350	1 198		

Mobilité sortante : 284 étudiants de nationalité française inscrits à l'uB en 2021-2022 sont partis à l'étranger pour leur cursus.

Type de programme	2013	2014	2015	2016	2017	2018	2019	2020	2021
ERASMUS	36	39	84	43	42	49	240	147	150
ERASMUS MUNDUS	132	139	190	190	185	185	24	13	14
Cursus Mayence	11	16	21	20	28	26	46	59	54
Autres accords et bourses	104	104	69	107	133	137	101	70	66
Total Mobilité sortante	283	298	364	360	388	397	411	289	284

~ Glossaire ~

AES : Administration Economique et Sociale
AGROSUP : Ecole d'ingénieur dans l'agronomie et l'agroalimentaire
CFOAD : Centre de Formation Ouverte et à Distance - La passerelle
CPGE : Classe Préparatoire aux Grandes Ecoles
DAEU : Diplôme d'Accès aux Etudes Universitaires
DU : Diplôme d'Université
DUT : Diplôme Universitaire de Technologie
ESIREM : Ecole Supérieure d'Ingénieurs Recherche en Matériaux
ESPE : Ecole supérieure du professorat et de l'éducation
FC : Formation Continue
FLUX : Etudiants s'inscrivant pour la première fois dans une université publique française
HDR : Habilitation à Diriger des Recherches
IAE : Institut d'Administration des Entreprises
IDERI : IUP Ingénierie en Documentation d'Entreprise, Réseaux et Images
IFEN : institut de formation en ergothérapie de Nevers
IFSI : institut de formation en soins infirmiers
INSPE : Institut national supérieur du professorat et de l'éducation
IPAG : Institut de Préparation à l'Administration Générale
IRTESS : Institut régional supérieur du travail éducatif et social
ISAT : Institut Supérieur de l'Automobile et des Transports
ITII : Institut des Techniques de l'Ingénieur de l'Industrie
IUP : Institut Universitaire Professionnalisé
IUT : Institut Universitaire de Technologie
IUVV : Institut Universitaire de la Vigne et du Vin
LEA : Langues Etrangères Appliquées
LLCE : Langues, Littérature et Civilisation Etrangère
SEFCA : Service Commun de Formations Continue et Par Alternance
STAPS : Sciences et Techniques des Activités Physiques et Sportives
uB : Université de Bourgogne

Contact



PÔLE PILOTAGE

POLE PILOTAGE
email: pole.pilotage@u-bourgogne.fr

Retrouvez l'ensemble de nos informations chiffrées sur les étudiants (parcours de formation, réussite aux diplômes, insertion professionnelle...) sur notre site internet :

<http://www.u-bourgogne.fr/ODE>